

(บัณฑิตย่อมฝึกตน)

เอกสาร มศว

124/310 S20942

คำนำ

รายงานประจำปี งบประมาณ 2538 ของคณะแพทยศาสตร์ มหาวิทยาลัย ศรีนครินทรวิโรฒ ใค้จัดทำขึ้น เพื่อเสนอผลการคำเนินงานของคณะแพทยศาสตร์ มหาวิทยาลัยศรีนครินทรวิโรฒ ในรอบปีงบประมาณ 2538

ข้อมูลต่างๆ ที่มีอยู่ในรายงานเล่มนี้ หวังว่าจะมีประโยชน์สำหรับหน่วยงาน หรือ ผู้ต้องการจะทราบเพื่อนำไปใช้ประโยชน์ตามแต่วัตถุประสงค์ของหน่วยงาน หรือ บุคกลนั้น แต่ถ้าหากจะมีสิ่งหนึ่งสิ่งใด ขาดตกบกพร่อง หรือท่านมีข้อเสนอแนะที่ดี ประการใดก็ตาม กรุณาติดต่อและสอบถามได้จากงานนโยบายและแผน คณะแพทยศาสตร์ ซึ่งเป็นผู้จัดทำรายงานประจำปีเล่มนี้ ได้ตลอดเวลา

คณะแพทยศาสตร์ มหาวิทยาลัยศรีนครินทรวิโรฒ พฤษภาคม 2539

สารบัญ

	หน้า
บทนำ	
ประวัติการจัดตั้งคณะแพทยศาสตร์ มศว	1
ผู้คำรงตำแหน่งคณบคิกณะแพทยศาสตร์ มหาวิทยาลัยศรีนกรินทรวิโรฒ อคิต -	ปัจจุบัน 2
นโยบายของคณะแพทยศาสตร์	3
ปณิธานคณะแพทยศาสตร์ มศว	4
ความมุ่งหมาย	5
วัตถุประสงค์ของหลักสูตร	6
การบริหาร	
คณะผู้บริหารคณะแพทยศาสตร์	8
คณะกรรมการประจำคณะแพทยศาสตร์	10
การแบ่งส่วนราชการ	11
ระบบการศึกษา	12
การพัฒนาบุคลากร	
จำนวนบุคลากร	13
การลาศึกษาต่อทั้งในและต่างประเทศ	14
การอบรมดูงานในประเทศและต่างประเทศ	15
อบรมแพทยศาสตร์ศึกษาเชิงปฏิบัติการ	16
ทุนตามโกรงการพัฒนาอาจารย์ สาขาวิชาแพทยศาสตร์	20
การจัดการ	
จำนวนนัก ศึ กษา	21
จำนวนบัณฑิตแพทย์ที่สำเร็จการศึกษา	22
อดิตศิษย์เก่า แพทย์ผู้สร้างชื่อเสียงให้แก่สถาบัน	23
ทุนการศึกษา	24
การวิจัย	
โครงการวิจัยที่ได้รับเงินอุคหนุนจากงบประมาณแผ่นคืน	25
โครงการวิจัยที่ได้รับเงินอุดหนุนจากงบประมาณเงินรายได้	26
การบริการวิชาการแก่สังคม	
การจัดนิทรรศการ	27
การเขียนตำรา	28

การเขียนบทความ	29
เอกสารประกอบการสอน	33
งานทำแบบทดสอบมาตรฐาน	36
การบรรยายพิเศษ	37
การเป็นวิทยากร	38
รายการเผยแพร่ความรู้ทางวิทยุ และ โทรทัศน์	40
โครงการบริการสุขภาพเคลื่อนที่เพื่อพัฒนาคุณภาพชีวิตของชาวชนบท	41
การงบประมาณ	
ตารางแสดงวงเงินงบประมาณพรีคลินิก คลินิก และสิ่งก่อสร้าง ปี 2529-2538	44
งบประมาณ ปีงบประมาณ 2538	45
ภาคกิจกรรม	46

บทน้ำ

ประวัติการจัดตั้งคณะแพทยศาสตร์ มศว

เพื่อตอบสนองนโยบายการแก้ปัญหาการขาคแคลนแพทย์ของประเทศไทยในปี2523 มหาวิทยาลัยศรีนครินทร์วิไรฒ จึงได้เสนอโครงการผลิตแพทย์อย่างประหยัด โดยมีสาระสำคัญของ โกรงการคือ มหาวิทยาลัยจะร่วมมือกับกรุงเทพมหานคร จัดตั้งคณะแพทยศาสตร์ขึ้นที่วชิรพยาบาล และจะจัดหน่วยการเรียนการสอนวิทยาศาสตร์พื้นฐาน (premedical course) และวิทยาศาสตร์ชีวภาพ (preclinical course) ไว้ที่มหาวิทยาลัยศรีนครินทรวิโรฒ วิทยาเขตประสานมิตร เพื่อรับผิดชอบการ เรียนการสอนชั้นปีที่ 1-2-3 สำหรับการเรียนระยะคลินิก 3 ปีหลัง ปีที่ 4-5-6 จะจัดไว้ที่วชิรพยาบาล มหาวิทยาลัยมีเป้าหมายในการรับนิสิตในช่วงระยะ 6 ปีแรก จำนวนทั้งสิ้น 300 คน ในปี 2528-2530 จะรับนักศึกษาปีละ 40 คน และในปี 2531-2533 จะรับนักศึกษาปีละ 60 คน โครงการนี้ใช้งบ ประมาณทั้งสิ้นประมาณ 145 ล้านบาท มหาวิทยาลัยศรีนครินทรวิโรฒจะรับผิคชอบงบประมาณทั้ง สิ้น ที่เกี่ยวกับการจัดการเรียนการสอน มหาวิทยาลัยฯ ได้ศึกษาโครงการโดยละเอียดแล้ว เห็นว่า ทั้ง มหาวิทยาลัยและวชิรพยาบาล มีศักยภาพพร้อมที่จะคำเนินการได้ โครงการนี้ได้ผ่านการพิจารณา ตามขั้นตอน ได้รับการเห็นชอบจากส่วนราชการที่เกี่ยวข้อง ได้ผ่านการพิจารณาของคณะรัฐมนตรี ตั้งแต่ปี 2523 หลายครั้ง และเมื่อวันที่ 31 กรกฎาคม 2527 ได้มีมติเห็นชอบและอนุมัติโครงการ ต่อ มาคณะรัฐมนตรีใค้พิจารณาทบทวนมติ อีกครั้ง ตามเสนอของแพทยสภาเมื่อ 27 พฤศจิกายน 2527 และมีมติให้คงมติเคิม ในที่สุดก็ได้มีมติประกาศจัดตั้งคณะแพทยศาสตร์ ในราชกิจจานุเบกษาฉบับ พิเศษ เล่ม 102 ตอนที่ 76 หน้า 19 ลงวันที่ 16 มิถนายน 2528

ผู้ดำรงตำแหน่งคณบดีคณะแพทยศาสตร์ มหาวิทยาลัยศรีนครินทรวิโรฒอดีต-ปัจจุบัน

- 1. ศาสตราจารย์ นายแพทย์ประพฤติ ชีรคุปต์ (4 กรกฎาคม 2528 30 กันยายน 2528) (PROF.DR.PRAPHERUT THIRAKHUPT)
- 2. ศาสตราจารย์ นายแพทย์ปราโมทย์ วีรานุวัตติ์ (1 ตุลาคม 2528 30 กันยายน 2533) (PROF.DR.PRAMOTE VIRANUVATTI)
- 3. ศาสตราจารย์ นายแพทย์วสันต์ จงเจษฎ์ (1 ศุลาคม 2533 30 กันยายน 2534) (PROF.DR.VASANT CHONGCHET)
- 4. นายแพทย์ชวัชชัย ภาสุรกุล (1 ๆุลาคม 2534 25 กุมภาพันธ์ 2535) (DR. THAWATCHAI PASURAKUL)
- 5. ศาสตราจารย์ นายแพทย์ประพฤติ ชีรกุปต์ (26 กุมภาพันธ์ 2535 29 ธันวาคม 2537) (PROF.DR.PRAPHERUT THIRAKHUPT)
- 6. รองศาสตราจารย์ คร.บุญเอิญ มิถินทสุต (30 ชั้นวาคม 2537 4 มกราคม 2538) (ASSOC.DR.BOONEARN MILINDASUTA)
- นายแพทย์ชรรมนูญ วานิยะพงศ์ (5 มกราคม 2538 ปัจจุบัน)
 (DR.THAMNOON VANIYAPONG)

นโยบายของคณะแพทยศาสตร์

ประเทศไทยมีโรงเรียนแพทย์อยู่ 9 แห่ง ทุกแห่งมีเป้าหมายตรงกันลือการผลิตบัณฑิตที่มี
กุณภาพตามกวามต้องการของสังคม ออกไปรับใช้ประเทศชาติตามนโยบายค้านการแพทย์และสาธารณสุขของประเทศ ผู้บริหารโรงเรียนแพทย์ทุกระคับ ตั้งแต่ คณบดี รองคณบดี ผู้ช่วยคณบดี
อาจารย์แพทย์ทุกท่านล้วนมีบทบาทสำคัญที่จะสร้างความเจริญให้สถาบัน และเป็นผู้กำหนดคุณภาพ
ของบัณฑิต โดยข้อเท็จจริงแพทย์ทุกท่านจะมีประสบการณ์และเชี่ยวชาญในวิชาชีพเป็นอย่างดี แต่มี
ส่วนน้อยที่เคยผ่านประสบการณ์หรือเรียนรู้ด้านการบริหารโดยตรง สำหรับการบริหารการศึกษาจำ
เป็นจะต้องมีนโยบาย ผลงานจึงจะเป็นไปตามเป้าหมาย กลุ่มบุคลากรระดับผู้ปฏิบัติงานให้เป็นไป
ตามนโยบาย คือ อาจารย์แพทย์ ซึ่งเป็นกลุ่มเป้าหมายที่สำคัญยิ่ง จึงจำเป็นที่คณะฯจะต้องสร้าง
ความรู้ สร้างประสบการณ์ให้อาจารย์ได้เข้าใจในทิศทาง โดยเฉพาะอาจารย์ใหม่ๆ ทั้งนี้ เพื่อให้การ
ผลิตบัณฑิตมีคุณภาพตรงตามวัตถุประสงค์การศึกษา

กณะแพทยศาสตร์ มหาวิทยาลัยศรีนครินทรวิโรณ ได้รับการสถาปนาขึ้นด้วยจุดมุ่งหมายที่ จะให้นิสิตแพทย์มีเจตคติที่ดีในการรับใช้สังคมไทย ให้มีความรอบรู้และเชี่ยวชาญงานสาชารณสุข ของประเทศ มีคุณธรรมและความเสียสละเพื่อประโยชน์ต่อส่วนรวม

ทั้งนี้ บัณฑิตแพทย์ที่จบไปในแต่ละรุ่น จะต้องมีคุณสมบัติที่สอคคล้องกับนโยบายที่ได้วาง ไว้ ดังนี้

- 1. สามารถขึ้บ่งปัญหาสุขภาพของประชากรได้
- 2. วางแผนระบบการให้บริการสาชารณสุข เพื่อแก้ปัญหาสุขภาพได้
- 3. บริหารองค์การให้บริการสาชารณสุขได้
- 4. วางแผนและจัดการศึกษาให้ความรู้ทางสาธารณสุขสุขภาพ
- แก้ปัญหาระคับบุคคลได้
- 6. พัฒนาตนเอง

การพัฒนาคณะแพทยศาสตร์สู่ความเป็นเถิศทางวิชาการ อันเป็นอุคมการณ์ของมหาวิทยาลัย และคณะแพทยศาสตร์ จำเป็นจะต้องกำหนดเป้าหมายของทิศทางการพัฒนาคณะแพทยศาสตร์ ซึ่ง จะต้องเร่งพัฒนา ดังต่อไปนี้

ปณิชานคณะแพทยศาสตร์ มศว

คณะแพทยศาสตร์ มหาวิทยาลัยศรีนครินทรวิโรฒ ได้รับการสถาปนาขึ้น ด้วยจุดมุ่งหมายที่จะให้นิสิตแพทย์ มีเจตนคติที่ดีในการรับใช้สังคมไทย ให้มีความ รอบรู้ และเชี่ยวชาญงาน สาชารณสุขของประเทศ มีคุณชรรม และความเสียสละเพื่อประโยชน์ ส่วนรวม

ความมุ่งหมาย

- 1. เพื่อผลิตบัณฑิตแพทย์ออกรับใช้สังคม โดยเน้นการแก้ปัญหาสาธารณสุขในชนบท
- 2. พัฒนาคณาจารย์ในการคันค้วา วิจัย เพื่อนำเทคโนโลยีที่เหมาะสม มาใช้ในทางให้ บริการและทางวิชาการ
- 3. ส่งเสริมการตีพิมพ์ผลงานการวิจัย การผลิตเอกสาร ตำรา อุปกรณ์เพื่อจัดการเรียน การสอนให้มีประสิทธิภาพ และประสิทธิผล
- 4. ให้ความร่วมมือต่อโครงการของคณะอื่นๆ
- 5. ปลูกฝังเจตกติที่ดีให้นิสิตในการรับรู้ความต้องการของสังคม (SOCIAL NEEDS) และ การใฝ่ทางวิชาการ โดยการจัดโครงการการศึกษาต่อเนื่อง (CME)

วัตถุประสงค์ของหลักสูตร

เมื่อนิสิตแพทย์จบการศึกษาเป็นบัณฑิตแล้วจะสามารถ

1. ชี้ป่งปัญหาสุขภาพของประชากรดังต่อไปนี้

- 1.1 ทั้งทางกาย ทางจิต และสิ่งแวคล้อม
- 1.2 ทั้ง 3 ระดับ ได้แก่ ระดับชุมชน ระดับครอบครัว และระดับบุคคล
- 1.3 อธิบายถึงสาเหตุของปัญหา
- 1.4 อธิบายวิธีแก้ปัญหาแบบวิทยาศาสตร์

2. วางแผนระบบการให้บริการสาธารณสุข เพื่อแก้ปัญหาสุขภาพ

- 2.1 ทางกาย และทางจิต
- 2.2 ทั้ง 3 ระคับ ได้แก่ ระคับชุมชน ระคับครอบครัว และระคับบุคคล
- 2.3 โดยการรวบรวมข้อมูล วิเคราะห์ข้อมูล ด้านระบาควิทยา สังคม การเมือง เสรษฐกิจ การศึกษา

3. บริหารองค์การให้บริการสาชารณสุข โดยปฏิบัติหน้าที่ต่อไปนี้ได้

- 3.1 ให้บริการผู้ป่วยด้านการวินิจฉัยโรค การรักษาพยาบาลทางกาย ทางจิต และการ พื้นฟูสุขภาพ ทั้งผู้ป่วยภายใน ผู้ป่วยภายนอก และหน่วยเคลื่อนที่
- 3.2 ให้บริการส่งเสริมสุขภาพประเภทต่างๆ คังนี้ การอนามัยแม่และเด็ก การวางแผน ครอบครัว การอนามัยในโรงเรียน การโภชนาการ การสุขศึกษา ทั้งภายในและ ภายนอกองค์การ
- 3.3 ให้บริการและคำเนินงานสุขาภิบาล และป้องกันโรค
- 3.4 ให้บริการชัณสุตรสาธารณสุขภายในองค์การ และสถานบริการสาธารณสุขต่างๆ
- 3.5 จัดระบบรับมอบ-ส่งผู้ป่วย เพื่อตรวจหรือรักษาต่อให้มีประสิทธิภาพ
- 3.6 สนับสนุน และ/หรือนิเทศก์งานทางค้านวิชาการ ตามแผนงานสาชารณสุขจังหวัด
- 3.7 รวบรวมสถิติข้อมูล และจัดทำรายงานเสนอต่อผู้บังคับบัญชา

4. วางแผนและจัดการศึกษาให้ความรู้ทางสาธารณสุขสุขภาพแก่ บุคคล ครอบครัว และชุมชนได้

5. แก้ปัญหาระดับบุคคลได้ โดยสามารถ

- 5.1 อธิบายสภาพร่างกายและจิตใจของบุคคลปกติและผู้ป่วยได้
- 5.2 รวบรวมและวิเคราะห์ข้อมูลของสภาพร่างกายและจิตใจที่ผิดปกติ เพื่อหาสาเหตุของโรค ด้วยวิธี
 - ซักประวัติ
 - ตรวจร่างกายโดยใช้อุปกรณ์การตรวจ
 - แปลผลการตรวจทางห้องปฏิบัติการ และผลการตรวจพิเศษต่างๆ
- 5.3 ให้ข้อยุติหรือการวินิจฉัยโรคได้
- 5.4 ตัดสินใจให้การรักษา แล้วติดตามผลการรักษาและพื้นฟูสุขภาพได้ อย่างถูกต้อง ทันเวลา
- 5.5 ประเมินผลการรักษา และปรับปรุงแก้ไขการวินิจฉัยโรคเมื่อจำเป็น เพื่อให้สุขภาพของผู้ป่วยกลับคืนสู่ปกติอย่างรวดเร็ว

6. พัฒนาตนเอง

- 6.1 ให้มีความสามารถสูงขึ้น ทันต่อความก้าวหน้าทางวิชาการ ให้รอบรู้และเชี่ยวชาญ ทางค้านวิชาการ เพื่อก่อประโยชน์ค้านการพัฒนาการรักษาพยาบาล
- 6.2 ให้มีคุณธรรม จริยธรรม ให้รู้จักตนเอง ใฝ่รู้ มีความคิดริเริ่ม สร้างสรรค์ รับผิดชอบ มีชื่อธรรม และ เสียสละ

การบริหาร

คณะผู้บริหารคณะแพทยศาสตร์

กณบคี นายแพ
รองคณบคีฝ่ายบริหาร (คลินิก) นายแพ
รองคณบคีฝ่ายบริหาร (พรีคลินิก) ผู้ช่วยศา
รองคณบคีฝ่ายวิชาการ (คลินิก) รองศาส
รองคณบคีฝ่ายวิชาการ (พรีคลินิก) รองศาส
รองคณบคีฝ่ายวางแผนและพัฒนา นายแพ

นายแพทย์ธรรมนูญ วานิยะพงศ์
นายแพทย์สมัย ขาววิจิตร
ผู้ช่วยศาสตราจารย์ภักตร์เพ็ญ ทิพยมนตรี
รองศาสตราจารย์ นายแพทย์อรุณวงศ์ เทพชาตรี
รองศาสตราจารย์ คร. ปานสิริ พันธุ์สุวรรรณ

นายแพทย์ปภาพ โขวิฑูรกิจ

รองคณบคี่ฝ่ายกิจการพิเศษและต่างประเทศ ผู้ช่วยศาสตราจารย์ คร. ชวนี ทองโรจน์

รายนามผู้บริหาร



นพ.ธรรมนูญ วานิยะพงศ์

คณบดี



รศ.นพ.อรุณวงศ์ เทพชาตรี



ผศ.ภักตร์เพ็ญ ทิพยมนตรี รองคณบดีฝ่ายบริหาร(พรีคลีนิค)



รองคณบดีฝ่ายวิชาการ(คลินิค)



ผศ.ดร.ชานี ทองโรจน์ รองคณบดีฝ่ายกิจการพิเศษและต่างประเทศ



นพ.ปภาพ โขวิทูรกิจ รองคณบดีฝ่ายวางแผนและพัฒนา



นพ.สมัย ขาววิจิตร รองคณบดีฝ่ายบริหาร((คลินิค)

รศ.ตร.ปานสิริ พันธุ์สุวรรณ รองคณบดีฝ่ายวิชาการ(พรีคลินิค)



นางสาวนัทรี แสงทองศรีกมล

เลขานุการคณะแพทยศาสตร์

คณะกรรมการประจำคณะแพทยศาสตร์

กณบคี	นายแพทย์ธรรมนูญ วานิยะพงศ์	ประชานกรรมการ
รองคลบดีฝ่ายบริหาร(คลินิก)	นายแพทย์สมัย ขาววิจิตร	กรรมการ
รองคลบดีฝ่ายบริหาร(พรีคลินิก)	ผู้ช่วยศาสตราจารย์ภักตร์เพ็ญ ทิพยมนตรี	กรรมการ
รองคณบดีฝ่ายวิชาการ(คลินิก)	รองศาสตราจารย์นายแพทย์อรุณวงศ์ เทพชาตรี	กรรมการ
รองคณบดีฝ่ายวิชาการ(พรีคลินิก)	รองศาสตราจารย์ คร. ปานสิริ พันธุ์สุวรรณ	กรรมการ
รองคณบดีฝ่ายวางแผนและพัฒนา	นายแพทย์ปภาพ โชวิซูรกิจ	กรรมการ
รองคณบดีฝ่ายกิจการพิเศษและต่างประเทศ	ผู้ช่วยศาสตราจารย์ คร. ชวนี ทองโรจน์	กรรมการ
ผู้ช่วยคณบดีฝ่ายกิจการนิสิต	ผู้ช่วยศาสตราจารย์นายแพทย์ชัยรัตน์ นิรันตรัตน์	กรรมการ
ผู้ช่วยคณบดีฝ่ายต่างประเทศ	ผู้ช่วยศาสตราจารย์นายแพทย์โยธิน เบญจวัง	กรรมการ
หัวหน้าภาควิชาอายุรศาสตร์	แพทย์หญิงมาลี เซ็นเสถียร	กรรมการ
หัวหน้าภาควิชาศัลยศาสตร์	นายแพทย์พีเชษฐ อินทุสร	กรรมการ
หัวหน้าภาควิชากุมารเวชศาสตร์	แพทย์หญิงพรรณี วีรุตมเสน	กรรมการ
หัวหน้าภาควิชารังสีวิทยา	นายแพทย์สุชัย จารุคุล	กรรมการ
หัวหน้าภาควิชาสูติศาสตร์-นรีเวชวิทยา	แพทย์หญิงเกยูร สถาพรพงษ์	กรรมการ
หัวหน้าภาควิชาจักมุ-โสต-ศอ-นาสิก-ลาริงซ์วิทยา	นายแพทย์เลี้ยง เป่าอินทร์	กรรมการ
หัวหน้าภาควิชาเวขศาสตร์ป้องกันและสังคม	ผู้ช่วยศาสตราจารย์นายแพทย์วันชัย บุพพันเหรัญ	กรรมการ
หัวหน้าภาควิชาวิสัญญีวิทยา	นายแพทย์ยุทธนา สาวะดี	กรรมการ
หัวหน้าภากวิชานิติเวชศาสตร์	พันดำรวจเอกวิชิต สมาธิวัฒน์	กรรมการ
หัวหน้าภาควิชาออร์โซปิดิกส์	นายแพทย์สุกิจ หาญพานิชกิจการ	กรรมการ
หัวหน้าภาควิชาจุลชีววิทยา	ผู้ช่วยศาสตราจารย์เบญจมาส ถนอมทรัพย์	กรรมการ
หัวหน้าภาควิชาเภสัชวิทยา	ผู้ช่วยศาสตราจารย์ ดร. ชวนี ทองโรจน์	กรรมการ
หัวหน้าภาควิชาจิตเวชศาสตร์	นายแพทย์มาในชญ์ ลีไทชวลิต	กรรมการ
หัวหน้าภา <mark>ควิชาชี</mark> วเคมื	ผู้ช่วยศาสตราจารย์ คร.โกสุม จันทร์ศิริ	กรรมการ
หัวหน้าภาควิชาสรีรวิทยา	รองศาสตราจารย์ คร. สกล พงศกร	กรรมการ
รักษาราชการแทนหัวหน้าภาควิชากายวิภาคศาสต	ร์ ผู้ช่วยศาสตราจารย์เอมอร เจริญสรรพพืช	กรรมการ
หัวหน้าภาควิชาพยาชีวิทยา	แพทย์หญิงนันทนา แก้วพิลา	กรรมการ

คณะแพทยศาสตร์

สำนักงานเลขานุการ

บริหารและธุรการ

- หน่วยสารบรรณและประชาสัมพัฒธ์
- . หน่วยอาการสถานที่
- หน่วยประชุม

งานกลังและพัสดุ

- งานคลัง
- หน่วยธรการ
- หน่วยงบประมาณ

- หน่วยการเงิน
- หน่วยบัญชื
- งานพัสด
- หม่วยรรการ
- หน่วยจัดหาพัสดุ
- หน่วยบัญ<mark>ชีพัสค</mark>
- หน่วยกลังพัสดุ
- หน่วยช่อมบำรุงและจำหน่ายพัสดุ

งานนโยบายและแผน

- หน่วยเผนงานและโครงการ
- หน่วยเผนงานงบประมาณ
- หน่วยข้อมูลพื้นฐาน
- หน่วยวางเผนบุคลากร

งานบริการการศึกษา

- หน่วยพัฒนาวิชาการ
- หน่วยกิจการพิเศษ
- หน่วยฝึกสอนและฝึกงาน
- หน่วยสัตว์ทคลอง

โสดทัศนศึกษา

- หน่วยกราฟิกทางการแพทย์
- หน่วยโทรทัศน์ศึกษาทางการแพทย์
- หน่วยภาพทางการแพทย์
- หน่วยสิ่งพื้นพ์ค่างๆ
- หน่วยศิลปกรรมและเครียมดั้นฉบับ

งานห้องสมุด

- หน่วยจัดชื้อ จัดหาวัสดุ
- หน่วยบริการ

ภาควิชา

กุมารเวชศาสตร์

จักษุ-โสด-สอ-นาสิก-ลาริงชีวิทยา

จิตเวชศาสตร์

พยาชีวิทยา

รังสีวิทยา

วิสัญญีวิทยา

ศัลยศาสตร์

สูติศาสตร์-นรีเวชวิทยา

เวชศาสตร์ป้องกันและสังคม

อายุรศาสตร์

ออร์โซปิดิกส์

นิติเวชศาสตร์

กายวิภาคศาสตร์

จุลชีววิทยา

ชีวเคมี

เภสัชวิทยา

สรีรวิทยา

ระบบการศึกษา

1. ระยะเตรียมแพทย์

เป็นการศึกษาวิชาวิทยาศาสตร์สาขาต่างๆ เช่น ชีววิทยาเคมี ฟิสิกส์ คณิตศาสตร์ และ วิชา บังคับพื้นฐานทั่วไป เพื่อเป็นรากฐานในการศึกษาวิทยาศาสตร์การแพทย์ และพฤติกรรมศาสตร์ ต่อไป นิสิตจะศึกษาอยู่ที่มหาวิทยาลัยศรีนครินทรวิโรฒ วิทยาเขตประสานมิตร เป็นเวลา 1 ปี ต่อจากนั้นก็จะย้ายมาศึกษาวิชาพรีคลินิกและคลินิก ต่อไป

2. ระยะพรีคลินิก

เป็นการศึกษาวิชาบังคับพื้นฐานเฉพาะสาขา ได้แก่ กายวิภาคศาสตร์ ชีวเคมี สรีรวิทยา จุลชีววิทยา ปาราสิตวิทยา พยาธิวิทยา เภสัชวิทยา บทนำเข้าสู่คลินิกและคลินิกเบื้องต้น เพื่อให้รู้จักส่วนต่างๆของร่างกาย หน้าที่การทำงานของส่วนนั้นๆ เชื้อจุลินทรีย์ที่ทำให้เกิด โรค และการเปลี่ยนแปลงเมื่อเกิดพยาธิสภาพ ตลอดจนเตรียมความพร้อมก่อนที่จะขึ้นไปสู่ ระยะคลินิกใช้เวลาศึกษา 2 ปีที่คณะแพทยศาสตร์มหาวิทยาลัยศรีนครินทรวิโรฒ วิทยาเขต ประสานมิตร ภาควิชาพยาธิวิทยา และภาควิชาอายุรศาสตร์ ที่วชิรพยาบาล

3. ระยะคลินิก

เป็นการศึกษาวิชาทางการคลินิกเพื่อให้ รู้จักพยาชิ กำเนิด ลักษณะทางระบาควิทยา อาการ และอาการแสดงของโรค วิชีการวินิจฉัย วิชีการรักษาและการป้องกันไม่ให้เกิดโรกใช้เวลา ศึกษา 3 ปี ที่คณะแพทยศาสตร์ วชิรพยาบาล โรงพยาบาลตำรวจ และโรงพยาบาลสมทบอื่นๆ

นิสิตที่ศึกษารายวิชาต่างๆ ในระดับชั้นปีที่ 6 แล้ว 80% มีสิทธิเข้าสอบรวบยอด เพื่อ ประมวลความรู้ (comprehensive-examination) เมื่อสอบรวมยอดผ่านทุกรายวิชาในหลักสูตร แล้ว จึงจะได้รับการเสนอชื่อเพื่อปริญญาแพทยศาสตรบัณฑิต การพัฒนาบุคลากร

จำนวนบุคลากรทั้งสิ้น แยกสาย ก ข ค (ปังบประมาณ 2538)

บุคลกร	จำนวน
สาย ก	113
สาย ข	13
สาย ค	14
ลูกจ้างประจำ	8
ลูกจ้างชั่วคราว	33
รวม	181

จำนวนอาจารย์ประจำ แยกตามวุฒิการศึกษา (ปัจบประมาณ 2538)

ก <mark>สุ่</mark> ม	จำนว
ปริญญาตรี	4
ปริญญาโท	63
ปริญญาเอก	46
รวม	113

จำนวนอาจารย์ประจำ แยกตามตำแหน่งทางวิชาการ (ปังบประมาณ 2538)

ตำแหน่ง	ชาย	หญิง	รวม
ศาสตราจารย์	-	-	-
รองศาสตราจารย์	5	2	7
ผู้ช่วยศาสตราจารย์	11	15	26
อาจารย์	38	42	80

รายชื่อบุคลากรลาศึกษาต่อในประเทศ

สำคับที่	รื่อ-สกุด		ภาควิชา	วุฒิการศึกษา	สถาบัน/สถานร	ระยะเวลา
1.	นางอุดมศรี	โขว์พิทธพรชับ	กายวิภาคศาสตร์	ปริญญาเอก	ม. มหิดถ	4 Ti
2.	นางสาวบุษบา	ป็นขารชุน	กายวิภาคศาสตร์	ปริญญาเอก	ม. มหิดล	2 ปี
3.	นางวาสนา	สุขุมศิริชาติ	ชีวเคมี	ปริญญาเอก	ม. มหิดถ	2 ปี
4.	นายฤทธิชัย	อ่อนมิ่ง	สำนักงานเลขาฯ	ปริญญาเอก	มศว	2 ปี
5.	นางสาวศศิรร	คิษฐ์อุดมโพชิ์	อายุรศาสคร์	วุฒิบัครทางการแพทย์	ม. มหิดถ	3 ปี
6.	นางสาวสุภาพร	วิวัฒนากูล	พยาธิวิทยา	ปริญญาโท	ม. มหิดถ	2 ปี
7.	นายพงษ์พัฒน์	เว ชสิทธิ์	สรีรวิทยา	ปริญญาโท	มสว	1 ปี ๆเคือน

รายชื่อบุคลากรลาศึกษาต่อต่างประเทศ

ถ้าคับขึ	ข้อ-สกุล	ภาควิชา	วุฒิการศึกษา	สถาบัน/สถานที่	ระยะเวลา
1.	นางสุวดี ชวนไชยะกูล	กาชวิภาคศาสตร์	วิจัยหลังปริญญาเอก	ออสเครเลีย	ı I
2.	นางวิภาวี อนุพันธ์พิศิษฐ์	กาชวิภาคสาสตร์	ปริญญาเอก	สหรัฐอเมริกา	5 ปี
3.	นายสมชาย สันดิวัฒนกุล	พยาชิวิทยา	ปริญญาเอก	สหรัฐอเมริกา	4 ปี
4.	นางสาวอรพิณ วงศ์สวัสดิ์กุล	เภสัชวิทยา	ปริญญาเอก	ออสเครเฉีย	4 ปี 5 เคือน
5.	นางสาวปัทมา ติ้วนิช	เกลัชวิทยา	ปริญญาเอก	ญี่ปุ่น	1 ปี 6 เคือน
6.	นางสาวสัคคาวัลย์ ผิวทองงาม	เกสัชวิทยา	ปริญญาเอก	เขอรมัน	4 1
7.	นางสาวพรรณนิกา อกนิษฐาภิชาติ	โครงการ ฯเก ลัช	ปริญญาเอก	ออสเครเลีย	4 ป ี
8.	นางสาวสุวรา วัฒนพิทยกุล	เภสัชวิทยา	ปริญญาเอก	สหรัฐอเมริกา	4 ปี
9.	นางสาวฉัครศรี เคชะปัญญา	สรีรวิทยา	ปริญญาเอก	สหรัฐอเมริกา	4 ปี
10.	นางวัชรีวรรณ ทองสะอาค	สรีรวิทยา	ปริญญาเอก	อังกฤษ	2 ปี 10 เคือน
11.	นายเกษียรสม วีรานุวัคติ์	อายุรศาสคร์	ឋវិល្ផល្វាខេក	สหรัฐอเมริกา	4 웹
12.	นายพูลพล ผคุงชับโชติ	กายวิภาค ศาสตร์	ปริญญาโท - เอก	ออสเครเลีย	4 ปี
13.	นางสาวขุวดี วัฒนโภกาสิน	ชีวเคมี	ปริญญาโท - เอก	ออสเครเถีย	5 ปี 6 เดือน
14.	นางสาววีรวรรณ เล็กสกุลไชย	พยาชีวิทยา	ปริญญาโท - เอก	สหรัฐอเมริกา	5 ปี 8 เคือน
15.	นาขเฉลิมชัย บุญชะลีพรรณ	กุมารเวชพาสคร์	ระดับประกาศนียบัตร	สหรัฐอเมริกา	2 ปี

การอบรม ดูงานในประเทศและต่างประเทศ

อำคับที่	49	- ជាប្រធ	ภาควิชา	วุฒิที่ศึกษา	ธถาบัน/สถานที่	ระยะเวลา
1.	นางฮาวจันข	านา คดิยาวนิชกุล	กุมารเวชศาสตร์	อบรมแพทย์ประจำบ้าน	มหาวิทยาลัยมหิดล	s 1j
2.	นายฉันทัส	กลกิจโกวินท์	ศัลยศาสตร์	อบรมแพทย์เฉพาะทาง	มหาวิทยาลัยมหิดล	6 🗓
8.	นายจุฬา	จันทร์ศรี	ศัลยศาสคร์	อบรมแพทย์ประจำบ้าน	จุฬาลงกรณ์มหาวิทยาลัย	2 🗓
4.	นางปัทมา	เอกโพธิ์	จุลชีววิทยา	ดูงานพัฒนาอาจารย์	แคนาดา	ธ เดือน

โครงการอบรมแพทยศาสตรศึกษาเชิงปฏิบัติการ เรื่อง วัตถุประสงค์การศึกษา การจัดประสบการณ์การเรียนรู้ คณะแพทยศาสตร์ มหาวิทยาลัยศรีนครินทรวิโรฒ

ชื่อโครงการ

การอบรมแพทยศาสตรศึกษาเชิงปฏิบัติการ ครั้งที่ 10

เจ้าของโครงการ

กณะกรรมการแพทยศาสตรศึกษา คณะแพทยศาสตร์

มหาวิทยาลัย**ศรีนครินทรวิโร**ฒ

ระยะเวลาดำเนินการ

วันที่ 6-10 ชันวาคม 2537

สถานที่ดำเนินการ

ไร่กูสุมา จังหวัดสระบุรี

ผู้ดำเนินการ

กณะอนุกรรมการจัดอบรมแพทยศาสตรศึกษา

คณะแพทยศาสตร์ มหาวิทยาลัยศรีนครินทรวิโรฒ

หลักการและเหตุผล

เมื่อปี พ.ศ. 2523 คณะแพทยศาสตร์ มหาวิทยาลัยศรีนครินทรวิโรฒ ได้จัดให้มีการอบรม
แพทยศาสตรศึกษาเชิงปฏิบัติการขึ้นเป็นครั้งแรก ที่คณะแพทยศาสตร์ จุฬาลงกรณ์มหาวิทยาลัย โดยมีวัตถุประสงค์เพื่อเป็นการเตรียมบุคลากรสำหรับการเป็นอาจารย์แพทย์ ต่อมาเมื่อได้มีการจัดตั้งคณะแพทยศาสตร์
มหาวิทยาลัยศรีนกรินทรวิโรฒขึ้น เมื่อปี พ.ศ. 2528 คณะแพทยศาสตร์ มหาวิทยาลัยศรีนครินทรวิโรฒ ได้จัด
ให้มีการอบรมแพทยศาสตรศึกษาเชิงปฏิบัติการขึ้นอีก 9 ครั้ง โดยผู้เข้ารับการอบรมประกอบด้วยอาจารย์แพทย์
จากคณะแพทยศาสตร์ มหาวิทยาลัยศรีนครินทรวิโรฒ และอาจารย์พิเศษของคณะฯ และในครั้งล่าสุดได้จัดการ
อบรมขึ้นที่คณะแพทยศาสตร์ จุฬาลงกรณ์มหาวิทยาลัย ในเดือนสิงหาคม พ.ศ. 2536 ผู้เข้ารับการอบรมเป็น
แพทย์จากโรงพยาบาลสมเด็จพระปิ่นเกล้าฯ โรงพยาบาลดำรวจ วชิรพยาบาล และคณะแพทยศาสตร์ มหาวิทยาลัย
ศรีนครินทรวิโรฒ การอบรมที่ผ่านมาได้แบ่งหัวข้อการอบรมแตกต่างกันไป เช่น การวัดและการประเมินผล การ
จัดหน่วยการสอน สื่อการสอน เทคนิคการออกข้อสอบ เป็นต้น ผลการอบรม ได้ก่อให้เกิดประโยชน์เป็นอย่างมาก
ต่อการพัฒนาอาจารย์แพทย์ในการผสมผสานวิชาครู และวิชาแพทย์ เพื่อนำไปใช้เป็นแนวทางในการจัดการเรียน
การสอน และประเมินผลได้อย่างมีประสิทธิภาพ

ตามข้อตกลงร่วมในโครงการความร่วมมือการผลิตบัณฑิตแพทย์ระหว่างคณะแพทยศาสตร์ มหาวิทยาลัยศรีนครินทรวิโรฒ กับ โรงพยาบาลสมเด็จพระปิ่นเกล้าฯ กรมแพทย์ทหารเรือ นิสิตแพทย์ของคณะ แพทยศาสตร์ จะเริ่มฝึกอบรมในระยะคลินิกที่โรงพยาบาลสมเด็จพระปิ่นเกล้าฯ จึงเป็นเรื่องเร่งค่วนที่ต้องรีบ คำเนินการแม้ว่ากณะแพทยศาสตร์จะได้จัดการอบรมแพทยศาสตรศึกษาเชิงปฏิบัติการ ที่คณะแพทยศาสตร์
จุฬาลงกรณ์ มหาวิทยาลัยแล้ว เมื่อเดือนสิงหาคม 2536 แต่ยังมีอาจารย์แพทย์ของโรงพยาบาลสมเด็จพระปิ่นเกล้าฯ
อีกเป็นจำนวนมาก ซึ่งยังไม่เคยเข้ารับการอบรมมาก่อน ประกอบกับมีอาจารย์แพทย์ใหม่ของคณะแพทยศาสตร์
มหาวิทยาลัยศรีนครินทรวิโรฒ วชิรพยาบาล และ โรงพยาบาลตำรวจ ที่ยังไม่เคยเข้ารับการอบรมดังกล่าวเช่นกัน
บุคลากรเหล่านี้ จะเป็นกำลังสำคัญยิ่งในการพัฒนาการเรียนการสอน ของคณะแพทยศาสตร์ มหาวิทยาลัย
ศรีนครินทรวิโรฒ คณะกรรมการแพทยศาสตรศึกษาได้ตระหนักถึงความสำคัญดังกล่าว ประกอบกับได้รับความ
อนุเคราะห์จากคณะแพทยศาสตร์ จุฬาลงกรณ์มหาวิทยาลัย จึงได้จัดโครงการอบรมแพทยศาสตรศึกษาเชิงปฏิบัติ
การขึ้นเป็นครั้งที่ 10 โดยมีเป้าหมายที่จะพัฒนาความรู้ทางด้านแพทยศาสตรศึกษาแก่อาจารย์พิเศษของโรงพยาบาล
สมเด็จพระปิ่นเกล้าฯ โรงพยาบาลตำรวจ วชิรพยาบาล รวมทั้งอาจารย์ของคณะแพทยศาสตร์ มหาวิทยาลัยศรีนครินทรวิโรฒ ต่อไป

วัตถุประสงค์

การจัดอบรมครั้งนี้มีเป้าหมายให้ผู้เข้ารับการอบรมสามารถ

- 1. อธิบายหลักการของการอุดมศึกษาได้
- 2. อธิบายแนวคิดและกระบวนการพัฒนาหลักสูตรได้
- ปฏิบัติงานในฐานะครูแพทย์ ซึ่งเป็นผู้ใช้หลักสูตรได้โดย
 - 3.1 สร้างวัตถุประสงค์การศึกษารายวิชาให้สอคคล้องกับวัตถุประสงค์ ของหลักสูตรได้
 - 3.2 จัดการเรียนการสอนแบบต่างๆ ให้สอดคล้องกับวัตถุประสงค์ และสถานการณ์ต่างๆ
 - 3.3 เลือกใช้สื่อการศึกษาประเภทต่างๆ ได้อย่างเหมาะสม
 - 3.4 เลือกใช้วิธีการประเมินผลแบบต่างๆ ได้อย่างเหมาะสม
 - 3.5 ประยุกต์หลักการของกระบวนการกลุ่มในการจัดการเรียนการสอน ปฏิบัติงานได้
- มีเจตคติที่คิต่อการเป็นครูแพทย์

ระยะเวลาและสถานที่จัดประชุม

ระยะเวลา 6-10 ธันวาคม 2537 สถานที่ ไร่กุสุมา จังหวัดสระบุรี

ผู้เข้ารับการอบรม

อาจารย์แพทย์ที่ได้รับการบรรจุใหม่ และอาจารย์พีเศษจากโรงพยาบาลสมเด็จ พระปิ่นแกล้าฯ โรงพยาบาลคำรวจ วชิรพยาบาล และอาจารย์ที่ไม่เคยรับการอบรมแพทยศาสตรศึกษา เบื้องต้นมาก่อนจำนวนประมาณ 40 คน

วิทยากร

วิทยากรรับเชิญจากคณะแพทยศาสตร์ จุฬาลงกรณ์มหาวิทยาลัย และวิทยากรจาก คณะแพทยศาสตร์ มหาวิทยาลัยศรีนครินทรวิโรฒ รวม 20 คน

การจัดประสบการณ์การเรียน

- 1. การบรรยาย
- 2. การประชุมปฏิบัติงานกลุ่มย่อย
- 3. การนำเสนอและการวิชารณ์

งบประมาณ

ประมาณการรายรับ

งบประมาณเงินรายได้ปี 2538 หมวครายจ่ายอื่นโครงการอบรมแพทยศาสตรศึกษา

	จำนวน	100,000 บาท
หมวคค่าตอบแทนใช้สอยวัสคุ	ข้านวน	85,000 บาท
	รวม	185,000 บาท

ประมาณการรายจ่าย

1. ค่าตอบแทนวิทยากร	
25.5 ชั่วโมง X 300 บาท	= 7,660 บาท
2. ค่าเบี้ยเลี้ยง	
2.1 120 บาท X 4 คน X 5 วัน	= 2,400 บาท
2.2 180 บาท X 55 คน X 5 วัน	= 49,500 บาท
2.3. 240 บาท X 1 คน X 5 วัน	= 1.200 1139

3. ค่าที่พัก 4 คืน จำนวน 70 คน X 300 บาท X 4 คืน = 84,000 บาท
 4. ค่าพาหนะ 300 บาท X 70 คน = 21,000 บาท
 5. ค่าน้ำมันเชื้อเพลิง = 3,000 บาท
 6. ค่ารถบัสเดินทาง = 10,000 บาท
 7. ค่าห้องประชุม = 4,000 บาท
 8. ค่าใช้จ่ายเบ็คเคล็คอื่นๆ = 2,250 บาท
 รวมประมาณการรายจ่ายทั้งหมด = 185,000 บาท

ผลที่คาดว่าจะได้รับ

- 1. ผู้เข้ารับการฝึกอบรมสามารถนำความรู้ด้านแพทยศาสตรศึกษาไปใช้ใน การจัดการเรียนการสอนของตนเองและภาควิชา
- 2. ผู้เข้ารับการอบรมจะได้รับการวางพื้นฐานด้านแพทยศาสตรศึกษา เพื่อ กระตุ้นให้เกิดความสนใจใฝ่รู้และพัฒนาความรู้ด้านแพทยศาสตรศึกษา ด้วยตนเอง
- 3. ผู้เข้ารับการอบรมมีความสนใจในด้านแพทยศาสตรศึกษา และเข้าร่วมใน งานพัฒนาแพทยศาสตรศึกษาของคณะแพทยศาสตร์ ต่อไป

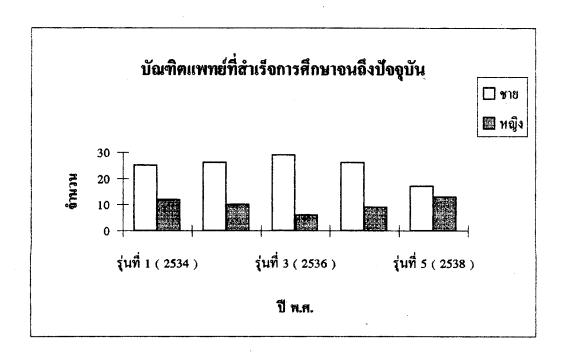
ทุนตามโครงการพัฒนาอาจารย์ สาขาวิชาแพทยศาสตร์ ประจำปี 2538

น้อ - สกุล	วะดับปริญญา	ตาขาวิชา	ประเทศที่เลือกไปศึกษา
นายวิทย์ วราวิทย์	ว.ว/ประกาศนียบัคร	รังสีวิทยา	สหรัฐอเมริกา ออสเตรเลีย
นางสาวอรพิน เกิดประเสริฐ	โท - เอก	กายวิภาคศาสตร์	ออสเครเฉีย
นางวัชรีวรรณ ทองสะอาด	โท - เอก	สรีรวิทยา	ประเทศอังกฤษ
นายแพทย์ธนวัฒน์ สุวรรณจรัส	ว.ว/ประกาศนียบัตร	ศัลยศาสตร์	สหรัฐอเมริกา/ยุโรป/ออสเตรเลีย
นายแพทย์สุทัศน์ รุ่งเรื่องที่รัญกุล	ว.ว/ประกาศนียบัตร	อายุรศาสตร์	สหรัฐอเมริกา/ยุโรป/ออสเครเฉีย
แพทย์หญิงริศัก ไพศาลตันติวงศ์	โท - เอก	แพทยศาสตรศึกษา	สหรัฐอเมริกา/ยูโรป/ออสเครเลีย

การจัดการ

<u>ตารางที่ 1</u> นิสิตแพทย์ มศว รุ่นที่ 1 - ถึงปัจจุบัน จำแนกตามวิธีลัคเลือกเข้าศึกษา

นิสิตแพทย์/ปีที่เข้าศึกษา	คัคเลือกจากทบวงฯ	สอบครง	รวม
รุ่นที่ 1 (2528)	20	20	40
รุ่นที่ 2 (2529)	23	16	39
รุ่นที่ 3 (2530)	23	14	37
รุ่นที่ 4 (2531)	27	12	39
รุ่นที่ 5 (2532)	30	6	36
รุ่นที่ 6 (2533)	34	9	43
รุ่นที่ 7 (2534)	26	13	39
รุ่นที่ 8 (2535)	48	14	62
รุ่นที่ 9 (2536)	47	30	77
รุ่นที่ 10 (2537)	48	30	78
รุ่นที่ 11 (2538)	29	28	57
รวม	355	192	547



ตารางที่ 2 จำนวนบัณฑิตแพทย์ที่สำเร็จการศึกษา

บัณฑิตแพทย์ (ปีที่จบ)	ชาย	หญิง	รวม
รุ่นที่ 1 (2534)	25	12	37
รุ่นที่ 2 (2535)	26	10	36
รุ่นที่ 3 (2536)	29	6	35
รุ่นที่ 4 (2537)	26	9	35
รุ่นที่ 5 (2538)	17	13	30
รวม	123	50	173

ประวัติสังเขป นายแพทย์วรวิทย์ ตันติวัฒนทรัพย์ อดีตสิษย์เก่า แพทย์ผู้สร้างชื่อเสียงให้แก่สถาบัน

ÝĐ

นายแพทย์ วรวิทย์ ตันติวิวัฒนทรัพย์

วัน เดือน ปีเกิด

12 สิงหาคม 2510

การศึกษา

ปริญญาศรี แพทยศาสตรบัณฑิต รุ่นที่ 1 มศว ประสานมิตร

สถานที่ทำงาน

โรงพยาบาลอุ้มผาง อ. อุ้มผาง จ. ตาก

ตำแหน่ง

นายแพทย์ 5 (ผู้อำนวยการโรงพยาบาล)

ภูมิลำเนาเกิด

จังหวัด ฉะเชิงเทรา

ปิดา-มารดา

นายนิยม ตันติวัฒนทรัพย์

นางทัศนีย์ ตันทีวัฒนทรัพย์

ผลงาน

- ได้รับตำแหน่งผู้อำนวยการโรงพยาบาลอุ้มผาง เมื่อวันที่ 19 พฤษภาคม 2535 ถึงปัจจุบัน
- ได้รับรางวัลผู้อำนวยการโรงพยาบาลชุมชนดีเค่นของ กระทรวงสาชารณสุข ปี 2537
- ได้รับรางวัลแพทย์ชนบทดีเด่น กองทุน-นายแพทย์กนกศักดิ์ พูลเกษร ในมูลนิธิแพทย์ชนบท ปี 2538

ทุนการศึกษาคณะแพทยศาสตร์ ประจำปีการศึกษา 2538

•	
 ทุนมูลนิธิคณะแพทยศาสตร์ วชิรพยาบาล 	จำนวน 5 ทุนๆละ 10,000 บาท
2. ทุนศัลยศาสคร์ (นพ. วสันต์ จงเจษฎ์)	จำนวน 4 ทุนๆละ 3,000 บาท
 กองทุนพัฒนานิสิต 	จำนวน 6 ทุนๆละ 15,000 บาท
 มูลนิธิงานสวัสดิการสังคมเฉลิมพระเกียรติ 5 รอบ 	จำนวน 2 ทุนๆละ 10,000 บาท
5. ทุนภูมิพล	จำนวน 1 ทุนๆละ 7,000 บาท
 มูลนิธินายห้างโรงปูนผู้หนึ่ง 	จำนวน 1 ทุนๆละ 8,000 บาท
7. ทุนสิรินธร	จำนวน 1 ทุนๆละ 6,000 บาท
8. มูลนิชีวิบุลอายุรเวท	จำนวน 3 ทุนๆละ 9,000 บาท
9. ทุนโอสถสภา	จำนวน 6 ทุนๆละ 10,000 บาท
10. ทุน เอ ไอ เอ	จำนวน 1 ทุนๆละ 6,000 บาท
11. ทุนจอห์นสัน แอนค์ จอห์นสัน เมดิเคิล ประเทศไทย	จำนวน 3 ทุนๆละ 20,000 บาท
	15,000 บาท 10,000 บาท
waa hyww , a d	.

12. ทุนอาหารกลางวัน นิสิตจะได้รับบัตรคูปองอาทิตย์ละ 5 ฉบับๆละ 10 บาท จำนวน 5 คน

การวิจัย

โครงการวิจัยที่ใค้รับเงินอุดหนุนจากงบประมาณแผ่นดิน

ชื่อโครงการ	หัวหน้าโครงการ	งบประมาณ
1. เส้นประสาทชนิค neuropeptide Y ในอะต่อม โพเนียลของกระแต	ผศ.คร.ปานสิริ พันธุ์สุวรรณ	87,000 บาท
 การศึกษาลักษณะของเซลล์เยื่อบุผิวของหลอดลม ในกระแตด้วยกล้องจุลทรรศน์ 	อาจารย์บุษบา ปัยารชุน	77,000 บาท
 การตรวจมิวเตชั่นตำแหน่งที่ 12 ในอันเค - แรส จากผู้ป่วยที่เป็นมะเร็งต่อทางเดินน้ำดีโดยเทคนิด การเพิ่มปริมาณ ดี เอ็น เอ ด้วยปฏิกิริยาลูกโซ่ 	รศ.นพ.สมเกียรติ วัฒนชัยศิริกุล	121,900 บาท
โพลิเมอเรส		
4. การศึกษาเบื้องดันอีทธิพลของการกระคุ้นสมองเล็ก (ซีลีเบอลัม)ด้วยไฟฟ้าต่อความตึงตัวของกล้ามเนื้อ น่องในกระแตที่มีพยาชิสภาพบริเวณกลุ่มเซลประสาท ในสมองส่วนกลาง (เส้นสแตนเซียลในตรา)	ผศ.เอมอร เจริญสรรพพิช	61,900 บาท
เนกมองกามกลาง (เกนกแคนเขอส เนควา) 5. ผลของเทนนินต่อการหลั่งอีเลคโครไลต์ในลำไส้หนูขาว	ผศ ดร.สกล พงศกร	164,700 บาท
การศึกษาผลของสมุนไพรบางชนิคที่มีฤทธิ์ต้านท้องร่วง ต่อการเปลี่ยนแปลงของเชลล์	ผศ.คร.วรรณภา เศรษฐีธรรม	179,600 บาท

โครงการที่ใต้รับเงินอุดหนุนจากงบประมาณเงินรายได้

ชื่อโครงการ	หัวหน้าโด	งงการ	งบประมาณ
การศึกษาเปรียบเทียบผลเฉียบพลันของการ นวคไทยและการนวคสากลต่อระดับความรู้	นางรัตติชา	จินเตหวา	33,000 บาท
อาการเมื่อขล้าและความแข็งแรงของกล้ามเนื้อ การประชุกต์ใช้ไมโนโคลนัลแอนติบอดีเพื่อ การวินิจฉัยเชื้อ Burkholderia pseudomallei	นางสุภิญญา	พงษ์สังข์	26,200 บาท

การบริการวิชาการแก่สังคม

การจัดนิทรรศการ

วัน เดือน ปี	เรื่อง	สถานที่
4 ธ.ค. 37	การช่วยชีวิตพื้นฐาน	คณะแพทยศาสตร์
4-5 ป.ค. 37	ค่ายสู่ฝันวันเป็นหมอ	ภาควิชาจุลชีววิทยา
		ศึก 15 คณะแพทยศาสตร์
20-28 เม.ย. 38	Plastination	โรงแรมหาคทอง
	ภาควิชากายวิภาคศาสตร์	จ. ประจวบคีรีขันช์

การเขียนตำรา

ชื่อตำรา ผู้แต่ง

- 1. กายวิภาคศาสตร์การเจริญเติบโต
- 2. มหกายวิภาคศาสตร์ของช่องท้องและผนังช่องท้อง
- 3. กายวิภาคการเจริญเติบโต
- 4. บทปฏิบัติการกายวิภาคการเจริญเติบโต
- 5. สรีรวิทยา หลักการพื้นฐานทั่วไป
- 6. สรีรวิทยา ระบบทางเคินปัสสาวะ
- 7. คู่มือการวินิจฉัยและการเฝ้าระวังโรคจากการ ประกอบอาชีพ (Medical Diagnosis and Surveiliance of Occupational Diseases)

- อ. พูนพล ผคุงชัยโชติ
- พูนพล ผคุงชัยโชติ
 ผส.คร.ปานสิริ พันธุ์สุวรรณ
 ผส.คร.ปานสิริ พันธุ์สุวรรณ
- อ. สกล พงศกร
- อ. สกล พงศกร
- ผศ.นพ.โยธิน เบญจวัง

การเขียนบทความ

ลำดับที่ เรื่อง ชื่อวารสาร

- Hypomelanosis of Hito: A case report and review of the literature
- Acontholytic dyskeratotic epidermal nevus รายงาน ผู้ป่วย 1 ราย
- ไวรัสดับอักเสบซี
- Molecular cloning and expression of S. paratypin
 A 52 kDa. Specific protein gene
- Fusion protein of S. Lyphi flagellin as antigen for diagnosis of Typhoid fever
- Func Honal activities of specific monoclonal antibody against S. typhi Flagellin protein
- Production of Specific protein antigens of Salmonellae for the diagnosis of enferic fever
- Immobiligation of flagella movement by monoclonal antibody directed hyperravirable region IV of Flica protein
- 9. Salmonella flagella: its significance in diagnosis
- 10. Immunological detection of S. paratyphi A in raw
- Expression of S. paratyphi B and S paratyphi C
 Diagellin/Glutathione S. transferase fusion protein
- 12. Molecular cloning of S. paratyphi C. phase 1 flagellingene Salmonellae cansing paratyphoid fever and their diagnostic application
- 13. ใวรัส Bbola
- 14. อะปอปโทชิตในผู้ป่วยโรคเอคส์
- การไขยาไนอะไกรเลด
- 16. ใจโปคอร์ดิน 1

วารสารกุมารเวชศาสคร์ ปีที่ 33 ฉบับที่ 2 เมษายน - มิถุนายน 2537 วชิรเวชสาร ปีที่38 เล่มที่ 1 มกราคม 37

ศรีนกรินทรวิโรฒเวชสาร ปีที่ 1 ฉบับที่2 ธันวาคม 2538 Asian Pac I Allergy Immunol 1994 12:27-37

Asian Pac. J. Allergy Immunol 1994 12:21-25

Proceeding of 2 Asia - Pacific Symposium on Typhoid Fever and other Salmonellosis Annual congress of biotechnoloty

Proceeding of 2nd Asia-Pacific Symposium on Typhoid Fever and Other Salmonellesis

Proceeding of 2nd Asia - Pacific Symposium on Typhoid Fever and Other Salmonellesis
Proceeding of 2nd Asia - pacific Symposium on Typhoid Fever and Other Salmonellesis
Proceeding of 2nd Asia - pacific Symposium on Typhoid Fever and Other Salmonellesis
Proceeding of 2nd Asia - pacific Symposium on Typhoid Fever and Other Salmonellesis
Proceeding of 2nd Asia - pacific Symposium on Typhoid Fever and other Salmonellesis Asian Pac J.
Allergy Immunol 1995: 13: 63 - 70
ชาวคณะแพทยศาสตร์ ปีที่ 1 ฉบับที่ 5 กรกฎาคม 2538
ศรีนครินทรวิโรฒเวชสาร ปีที่ 1 ฉบับที่ 2 ธันวาคม 2537
วารสารศรีนครินทรวิโรฒเวชสาร ปีที่ 1 ฉบับที่ 2 ธันวาคม
เมษายน 2538

2537

ลำดับที่ เรื่อง ชื่อวารสาร	
🚺 👩 - 🕊 - 🚜	
高气焰 1916	
\$ # PFLI-FF	
- 🛊	, , , , , , , , , , , , , , , , , , , ,

		•
17.	Laparoscopic suturing and knot tying technique	Presented at Advanced laparoscopic surgery: Work
		Shop II
		Department of Surgery, Faculty of Medicine Vajira
		Hospital, Bangkok, Thailand
		June 14 - 16 , 1995
18.	Laparoscopic surgery in peptic ulcer disease	Presented at The 20 th Annual Meeting of Royal
		College of Surgeons of Thailand, Ambassader city
		Chomtien , Pattaya.
		July 12 -15 , 1995
19.	Laser and hemorehoidectomy	Friday July 14, 1995
2 0.	Laparoscopic Adrenalectomy for Pheochromocytoma	Friday July 14, 1995
	of Right Adrenal Gland	
21.	Technique of Laparoscopic Right Adrenalectomy	Saturday July 15, 1995
	for Pheochomocytoma	
22.	Laparoscopic Surgery in Peptic Ulcer Disease	Saturday July 15, 1995
23.	Totally Extraperitoneal Laparoscopic Lumber	Saturday July 15, 1995
	Sympathectoma	
24.	Laparoscopic Simple Suture and Omental Graft	Saturday July 15, 1995
	for perforated Peptic ulcer.	
25.	Separation of Omphalopagus Conjoined Twins	Saturday July 15, 1995
26.	Laparoscopic Adrenalectomy for Pheochromocytoma	Friday July 14, 1995
	of Right Adrenal Gland	
27.	Laparoscopic Surgery in Pepite Ulcer Disease	Saturday July 15, 1995
28.	Technique of Laproscopic Right Adrenalectomy for	Saturday July 15, 1995
	Pheochomocytoma	
29.	Seroprevalence rate of mandatory screening an	Thai J Surg 1994
	20, 019 surgical patients for the Human	
	imunodeficiency virus	
30.	Totally Extraperitoneal Laparoscopic Lumbar	จ.พ.ส.ฑ. 1995
	Sympathectomy "An Initial Case Report"	
31.	Transmural migration of a retained surgical sponge	จ.พ.ส.ท. 1995
	in to the intestinal lumen	
32.	New version of laparoscopic surgery in next	Srinakharinwirot Med J 1993: 1:42-5
	century	

าดับที่	1381	ชื่อวารสาร
33.	Rojnpisamvong V Laparoscopic posterior	Vajira Med J. 1994; (2) ; 103-6
	truncal vagotomy and anterior seromyotomy : case	
	report.	
34.	Rojnpisamvong V Laparoscopic truncal vagotomy	Srinakharinwirot Med J 1993;
	and antrectomy (Billroth II): Case Report	1:25-8
35.	Rojnpisarnyong V Laparoscopic inguinal hernia	Thai J. Sung 1993; 14:91-4
	repair : Vajira Hospital experience	
36.	Choasukho T. Benefit of recycle disposable	Vajira Med J 1994; 38 (3): 153-6
	instruments in laparoscopic cholecystecromy.	
37.	Neck injury	หนังสืออบรมระยะสั้นแพทย์อุบัติเหตุครั้งที่ 6 ปี 2538
38.	การผ่าศัคตกแต่งสายเสียงเข้าใกล้กลาง ทางเลือกใหม่ของ	วารสารหู คอ จมูก และใบหน้า มกราคม 2537
	การปิดช่องว่างระหว่างสายเสียง	
39.	การรักษาอาการนอนกรนคัวผลเซอร์	วารสารคณะแพทยศาสคร์ มหาวิทยาลัยศรีนครินทรวิโร วีที่ 2 ฉบังที่ 2
40.	ถุงมือผ่าตัดทะถุปัจจัยเสียงอาการติดเชื้อโรกเอดส์	-: ศรีนครินทรวิโรณวิจัยและพัฒนา
41.	ห่อมชัยรอยค์อักเสบชนิคเฉียบพลัน	วซิรเวชสาร
12.	เชื้อไวรัส Bbola	ศรีนครินวิโรฒเวษสาร ฉบับมิถุนาชน 2538
43.	อัลคา ใฉน์ฟอสฟาเคส : การวิเกราะห์ทางห้องปฏิบัติการ	วารสารเทคนิกการแพทย์ ฉบับมีถูนายน 2538
14.	Mutation ของอื่น P 53 กับมะเร็จ	ศรีนครินวิโรตเวชสาร ฉบับมิถุนาชน 2538
45 .	ช่อบทุกวาม เรื่อง Comparison of Giernsa and	วารสารเทคนิกการแพทย์ ฉบับชั้นวาคม 2538
	fluorescent monoclonal antibody staining of	
	inoculated cell cultures for diagnosis of Chlamydia	
	trachomatis	
	- Evaluation of a safe sputum processing method	
	for detecting tuberculosis	
	- Soluble forms of intercellular adhesion moiecule	
	1 in insulin dependent diabetes mellitus	
	- ขี่ยวารสาร - Comparison of nephelometric and	ศรีนครินวิโรฒเวชสาร ฉบับมิถุนาขน 2538
	hemolytic techniques for determination of	
	antistreptolysin O antibodies	•
	- Absence of infection in breast - fed infants born	
	to hepatitis C virus - infected mothers	
16.	The Biochemical markers for ovilation and	Srinakharinwirot Medical Journal Vol. 1

(1994);P49-56

inferticity in women

าดับรั	i đơn	ชื่อวารตาร
47.	The effect of seminal plasma proteases to	Srinakharinwirot Medical Journal Vol. 1
	cervical mucal proteins	(1994); P 57-61
48.	The infrastructure of dissulfide bonds in cervical	Srinakharinwirot Medical Journal Vol. 2
	mucus	(1994);P1-6
49.	Structural organization of the gene encoding	Advance in Biochemistry and Molecular Biology
	carbomoyl phosphate Synthetase II frem Babesia	Proceeding of the 11 th FAOBMB Symposium on
	bovis	Biopolymer and Bioproducts 1994
50.	บทบาทของ Atrial mtaiurelic factor (ANF) ที่อการ	ศรีนกรินวิโรฒเว ชถ าร
	ทำงานของปอด	
51.	ท่อปัสสาวะอักเสบ	วารสารวิทยาศาสคร์ มหาวิทยาลัยศรีนครินทรวิโรต
52.	การช่วยชีวิคจั้นพื้นฐานในผู้ใหญ่	วารสารศรีนกรินทรวิโรฒวิจัยเละพัฒนา
5 3.	นมผึ้งกับโรกที่คหอบ	ศรีนกรินทรวิโรฒเวษสาร
54.	ฤทธิ์ด้านแบคทีเรียของ royalisin ในนมผึ้ง	วารสารเภสัชศาสตร์ มหาวิทยาลัยมหิดล

เอกสารประกอบการสอน

ับที	ชื่อเอกสารประกอบการสอน		ผู้สอน
		4	
	Allergic dermatitis	ผศ.นพ.มนครี	อุดมเพทายกุล
	Neonatal dermatology	ผส.นพ.มนคริ	อุคมเพทายกุล
	Clerico - Microbiology Conference : Allergy	ผศ.นพ.มนครี	อุคมเพทายกุล
	Placenta previa	นพ.วัลลภ	ปานพูนทรัพย์
	Placenta abruption	นพ.วัลลภ	ปานพูนทรัพย์
	Cesarean section	นพ.วัลลภ	ปานพูนทรัพย์
	Diagnosis of pregnancy	นพ.วัลลภ	ปานพูนทรัพย์
	การเปลี่ยนแปลงของมารคาขณะตั้งครรภ์	นพ.วิเชียร	มโนเลิศเทวัญ
	โรกหัวใจขณะตั้งกรรภ์	ผพ.พญ.วันเพ็ญ	หวังวิวัฒน์เจริญ
	บุคถิกภาพผิดปกติ	ผศ.พญ.วันเพ็ญ	หวังวิวัฒน์เขริญ
	การนอนหลับผิดปกดิ	ศศ.พญ.วันเพ็ญ	หวังวิวัฒน์เจริญ
	โรกประสาทวิตกกังวล	ผศ.พญ.วันเพ็ญ	หวังวิวัฒน์เจริญ
	การปรับตัวผิดปกติ	ผศ.พญ.วันเพ็ญ	หวังวิวัฒน์เจริญ
	สุขภาพจิตผู้สูงอายุ	ผส.พญ.สุจิรา	จรัสศิลป์
	Premedication	นพ.ยุทธนา	สาวะดี
	Preoperative evaluation	นพ.ยุทธนา	สาวะดี
	Muscle relaxant	นพ.ยุทธนา	สาวะคื
	CPR (Basic life suport)	นพ.ชัยพฤกษ์	กุสุมาพรรณโญ
	นิดีเวชศาสตร์สำหรับนิสิตแพทย์ชั้นปีที่ 5	พ.ค.อ.วิชิค	สมาชิวัฒน์
	กายวิภากศาสตร์ของหลังและใขสันหลัง	อาจารย์อุทัย	ตันกิดดิวัฒน์
	มหกายวิภากสาสตร์ช่องอกและผนังช่องอก	อาจารย์พูลพล	ผคุงชัยโชติ
	จุลภายวิภาคศาสตร์ทางการแพทย์	อาจารย์อรพิน	เกิดประเสริฐ
	บทปฏิบัติการทางจุลกายวิภาคสาสตร์ Lower extrimity		
	•ูลกายวิภาคศาสตร์ทางการแพทย์ และบทปฏิบัติการ	อาจารย์วนิคา	ใครพาณิชย์กุล
	เรื่องเนื้อเยื่อประสานระบบปกคลุมร่างกาย ระบบขับ		·
	ถ่ายปัสสาวะ ระบบสืบพันธุ์เพศหญิง ระบบสืบพันธุ์		
	เพศษาย ระบบด้อมไร้ท่อ อวัยวะรับกวามรู้สึก		
	ช้อค่อของแขนและขา	อาจารย์ศรีลัดดา	เงินสุทธิวรกุล
	กายวิภากศาสตร์ของแขนและขา	อาจารย์ภนารี	พากเพียรศิตป์
	กู่มือปฏิบัติการวิชาระบบร่างกายมนุษย์ 3	อาจารย์ภนารี	พากเพียรศิลป์
	Medical Mycology Laboratory Procedures	อาจารย์นิตยา	ไครกิญโญภาพ
	กู่มือปฏิบัติการครั้งที่ 1 : Diagnosis of Superficial and	อาจารย์นิคยา	ไ ครภิญโญภาพ

Cutanieous mycoses

ำดับที่	ชื่อเอกสารประกอบการสอน	ผู้สอน	
29 .	คู่มือปฏิบัติการครั้งที่ 2 : Fungi caused Subcutaneous	อาจารย์นิคชา	ใครกิญ โญภาพ
	infection	· ·	
30.	กู่มือปฏิบัติการกรั้งที่ 3: Fungi caused Systemic infection	อาจารย์นิตยา	โตรภิญ โญภาพ
31.	ค้อหิน	นพ.ชัยพร	แผ่แพทยกุณ
32.	วิชาพยาชีวิทยากลินิก เรื่อง Polymerase Chain Reaction (PCR)	อาจารย์พร้อมจิต	ชุดาภา
33.	เอกสารประกอบการบรรชายวิชาอิมมูโนวิทยา (จช.303) - เรื่อง "Introduction to immunology"	อาจารย์จันทุนา	เมฆสิประหลา
	- เรื่อง "Antigen - Antibody Interaction"		
34.	คู่มือปฏิบัติการวิชาอินุโนวิทยา (จช.303)	อาจารย์จันทนา	เมพสีประหถา
54.	ปฏิบัติการที่ 1 : Precipitation test : Immunodiffusion		
	- ปฏิบัติการที่ 3 : Prenancy test by latex Agglutination Inhibition		
35.	เอกสารประกอบการสาธิค(Demonstration)วิชาอิมมูโนวิทยา	อาจารย์จันทนา	เมฆสิประหลา
	(91.303)		
	- Immunoeuorescent Technique		
	- Immunoelectrophoresis		
	- Bnzyme - Linked Immunosorbent Assay		
36.	คู่มือปฏิบัติการสาขาอิมมูโนวิทยา (จช.303)	อาจารย์ธีรพร	ชินชัย
	- ปฏิบัติการ non - specific immune response		
	- Lysozyme		
	- Phagocytiosis		
	- ปฏิบัติการ Agglutination		
	- ปฏิบัติการ Rapid Plasma Reagin test		
37.	เอกสารประกอบการสอนพันธุสาสตร์การแพทย์ (จช.201)	อาจารข์ชีรพร	ชินชัย
	ទើខទ Tuman Genetics		
38.	คู่มือปฏิบัติการวิชาแบคทีเรียวิทยา	อาจารย์ปัทมา	เอกโพธิ์
39.	เอกสารประกอบการสอนวิชาปรสิตวิทยาการแพทย์	อาจารย์เบญจมาส	ถนอมทรัพย์
	(จช.302) เรื่องพยาชิใบไม้		
40.	โรกพิษโครเมี่ยม - การวินิจฉับและการรักษา	คศ.นพ.โยธิน	เบญจวัง
41.	โรคพิษแมงกานีส - การวินิจฉัยและการรักษา	ผส.นพ.โยธิน	เบญจวัง
42.	การเฝ้าระวังโรคจากการประกอบอาชีพ	ผส.นพ.โยธิน	เบญจวัง
43.	ยาค้านวัณโรค ฮอร์โมนกุมกำเนิค ยากลุ่ม Beta - Jecten ยาค้านไปภิคชีว	พ.ศ.หญิงควงพร	พถเสน

ลำดับที่	ชื่อเอกสารประกอบการสอน	ผู้สอ	V
45.	ยาที่ใช้ในระบบประสาทออโคโพลิค ยาสลบและยาเฉพาะที่	อาจารย์รุ่งอรุณ	ล้วนโกศลขัย
	ยาที่ใช้ในระบบทางเดินหายใจ ยาถดใจมันในเถือด	 	¥
46.	ชาลดปวดและด้านอักเสบ ชารักษาโรคเบาหวาน	คร.วิไล	รัคนคยารมณ์
	ยารักษาโรคโลหิตจางและยาด้านการแข็งตัวของเลือด		
	Thyroid - antifhyroid drugs and Adrenscorticoids;		
	พิษวิทยาการแพทย์ ยาลคภวามคันเลือด		
47.	ยารักษาโรคพาร์กินสัน ยากระคุ้นระบบประสาทส่วนกลาง	ผศ.คร.ชวนี	ทองโรจน์
	ยาปฏิชีวนะชนิคค่างๆ ยาด้านมะเร็ง อาการอันไม่พึ่งประสงค์		
	จากการใ ร้ ยาและอันครกิริยา		
48.	สรีรวิทยาของกล้ามเนื้อ	ผศ.คร.สกถ	พงศกร และ
		ผ ศ.ฉัตรศรี	เคระปัญญา
49.	สรีรวิทยา การหายใจ	อาจารย์โชติ	วีระวงษ์
50.	เลือดและระบบไหลเวียน	ผ ศ.ภักคร์เพ็ญ	ทีพยมนครีและคณ
51.	สรีรวิทยาระบบทางเดินอาหาร	อาจารย์รุ้ง ค ะวัน	แสงจันทร์
52.	การควบคุมอุณหภูมิกาย	อาชารย์รุ้งตะวัน	แสงจันทร์
53.	สรีรวิทยาระบบค่อมไร้ท่อ	ผส.ฉัตรสรี	เคชะปัญญา
		ผพ.คร.วรรณภา	เศรษฐีธรรม
54.	สรีรวิทยาระบบสัมพันธ์	คศ.คร.วรรณภา	เพรษฐีธรรม
55.	กู่มือปฏบัติการสรีรวิทยา	ผส.คร.ฮกล	พงศกรและคณะ

งานทำแบบทค**สอบมาตรฐาน**

3000148111881111	эанги магоп	ชื่อผู้ชัดทำและผู้ช่วยชัดทำ
กรกฎาคม 2538	แบบทคสอบวิชาพยาชีวิทยากลินึกสอบเพื่อ รับใบอนุญาคเป็นผู้ประกอบวิชาชีพ เวชกรรม	คณาจารย์ภาควิชาพยาชิวิทยา คณะแพทยศาสตร์
23 - 30 ส.ค. 2538	แบบทคสอบประเมินการเรียนการสอนวิชา แบคทีเรียวิทยา	ผศ.คร.ปีทมา เอกโพชิ์

การบรรยายพิเศษ

วัน เดือน ปี	ที่ยง	ผู้บรรยาย/รับฝึดขอบ	ร ถานที่
28 ค.ค. 37	ความสำคัญของ Hepatitis C Virus	ผศ.คร.ปัทมา เอกโพธิ์	-
	ในเชิง Clinic และ Laboratory		
28 W.U. 37	What makes nerve cells deffered	Dr.Gw Bennett	ภาควิชาสรีรวิทยา
	from others	ม. น็อคดิงแรม	
2 5.9 . 37	Autobiography of Bengamin	Prof.Thomas Brakine	ห้อง 218 คึก 2
	Flanklin		
10 n.w. 38	Electrolyte alterations in experimental	อ.อรพิน วง ศ์สวัสดิ์ก ุล	ห้อง 15-402
	streptozocin induced diabetes		กณะแพทยศาสตร์
	mellitus aggravated by magnesuum		
	deficiency		
10 มี.ค. 38	Drug Dissolution in Model interaction	คร.วิโล รัตนคยารมณ์	ห้อง 15-402
	systems		คณะแพทยศาสตร์
18 ໝ. ช. 38	Neural control of eye size	Prof.Thomas Nortion	ห้อง 15-402
		U. of Alabumaat Birmingham ภาควิชากายวิภาคศาสตร์	กณะแพทยศาสคร์
10 ส.ค. 38	Hepatic artery and hepatic	คร.นพ.วิชัย เอกทักษิณ	ห้อง 15-402
	compartmentation	Tokyu Medical and Dental	คณะแพทยศาสตร์
		U. Japan	
,		ภาควิชากายวิภากศาสตร์	

การเป็นวิทยากร

สถานที่

ภาควิชาจุลชีววิทยา

(กณะเทคนิกการแพทย์ ม. มหิดล)

กรมการแพทย์ กระทรวงสาธารณสุข

กณะเภสัชศาสตร์ ม.นเรศวร

บัณฑิควิทยาลัย

พิษณุโลก

เรื่อง

วัน เดือน ปี

5 ก.ค. 38

8 ก.ก. <mark>38</mark>

25 ก.ค. 38

25 ก.ก. 38

10 W.U. 37	Virulent factors and pathogenesis II: Toxins, endotoxin,	บัณฑิควิทยาลัย (กณะเทกนิก
	extoxin, group A strepeoceal superantigen	การแพทย์ ม. มหิดล)
14 W.U. 37	Clinical correlation เรื่อง ระบบกล้ามเนื้อ	ภาควิชาสรีรวิทยา คณะแพทยศาสตร์
ช.ค. 37	การใช้ยาปฏิชีวนะ	คณะเภสัชศาสคร์ ม. มหิคล
9 ม.ก. 38	Microbial infection of GI tract	หน่วยงานกายภาพบำบัด
20 ม.ค. 38	กวามรู้เรื่องยาบำบัดโรก การพัฒนายาใหม่	คณะเภสัชศาสคร์ ม. ศิลปากร
		 นครปฐม
2 ก.พ. 38	Microbial infection of cardio pulmonary system	หน่วยงานกายภาพบำบัค
20,22 n.m. 38	ระบบการทบทวนทะเบียนคำรับยาในค่างประเทศ	สำนักงานคณะกรรมการอาหารและยา กระทรวงสาธารณสุข จ.นนทบุรี
23 n.w. 38	Microbial infection of Urogenital tract	หน่วยงานกายภาพบ้าบั ค
10 มี.ค. 38	โรคพิษโถหะหนัก แพทย์อาชีวเวษศาสตร์ รุ่นที่ 3	กรมแพทย์ กระทรวงสาธารณสุข
10 มี.ค. 38	Drug dissolution in model interactive systems	ถญาจาร ย์พรีค ถินิก
		ภณะแพทยศาสตร์ มศว
21 มี.ก. 38	การสำรวจโรงงานอุดสาหกรรมโรคและปัญหาทำงาน	กรมแพทย์ กระทรวงสาธารณสุข
24 มี.ค. 38	DNA finger printing	กณะวิทยาศาสตร์ มศว ประสานมิตร
19 เม.ช. 38	Comparative pharmacology of cephalosporíps	สมาคมเกลัชวิทยาแห่งประเทศไทย
		กทม.
มี.ย. 38	โรคทางทู คอ จมูกที่พบบ่อย	คณะกายภาพบำบัด มศว
มิ.ข ก.ย. 38	กายวิภากศาสตร์การเจริญเดิบโต	คณะกายภาพบำบัด
1		กณะแพทยศาสตร์ ม. รังสิต
1 มิ.ย. 38	การควบคุมพันฐกรรมในมนุษย์	คณะพยาบาลศาสตร์ ม. รังสิค
	การควบกุมโรคพันธุกรรม	1
15-16 มี.ช. 38	กระลูกพักและจ้อเกลื่อน	วิทยาลัยพยาบาลเกื้อการุณย์
ก.ก. 38	กระลูกหักของแขน	กาชภาพบำษัด

Clinico - Micro biology Conference : Allergy

Microbial Toin defection

โรคปอดจากการประกอบอาชีพ

ยาที่ใช้กับระบบประสาทส่วนกลาง

* · · · · · · · · · · · · · · · · · · ·		
* * * * * * * * * * * * * * * * * * *		·····
1	1583	สถานที
 		

26 ก.ค. 38	โรกพิษโลหะหนัก	กรมการแพทย์ กระทรวงสาธารณสุข
ช.ก. 38	กระดูกหักของระยะถ่าง	กายภาพบำบัค
ช.ก. 38	โรคทางจักมุวิทยาที่พบบ่อย	คณะสาธารณสุขศาสคร์ ม. มหิคล
8 ส.ค. 38	การเปลี่ยนแปลงของมารคาขณะตั้งกรรภ์	คณะกายภาพบ้าบัค ม <i>ศ</i> ว.
9 ส.ก. 38	Introduction to Microbiology Microbial infection of CNS	หน่วยงานกายภาพบำบั ค

รายการเผยแพร่ความรู้ทางวิทยุและโทรทัศน์

วัน เคียน ปี	เรื่อง	สถานที่
มีนาคม 38	การรักษาอาการนอนกรน	สถานีไทรทัศน์ช่อง 11
มีนาคม 38	การตรวจทางหู คอ จมูก โรคของหูขึ้นนอก ขั้นกลาง ขั้นใน อัมพาตของใบหน้า	สถานนีโทรทัศน์ไทยสถายทีวี
19 in.e. 38	ไรคไซนัสอักเสบ 	สถานีไทรทัศน์ช่อง 11
1 ນີ້.ຍ. 38	การรักษาอาการนอนกรน	สถานีโทรทัศน์กองทัพบก ช่อง 5
20 มิ.ย. 38	โรคพิษตะกั่ว	สถานีไทรทัศน์ไทยสกายทีวี
10 ก.ค. 38	โรคพิษตะกั่ว	สถานีวิทยุ อ.ส.ม.ท. FM 100.5
27 ส.ค. 38	กินอย่างไรให้หัวใจปลอดโรก	สถานีโทรทัศน์ ช่อง 9 (อ.ส.ม.ท.)
20 ก.ย. 38	โรคปัสสิโนถีส	สถานีไทรทัศน์ ช่อง 9 (อ.ส.ม.ท.)
27 ก.ย. 38	โรคปิสสิโนลิส	สถานีโทรทัศน์กองทัพบก

ช่อง 5

โครงการ " หน่วยบริการสุขภาพเคลื่อนที่เพื่อพัฒนาคุณภาพชีวิตของชาวชนบท"

ชื่อโครงการ

: โครงการหน่วยบริการสุขภาพเคลื่อนที่เพื่อพัฒนาคุณภาพชีวิตของชาวชนบท

อักษณะโครงการ

: เป็นโครงการบริการทางวิชาการ

ผู้รับผิดชอบโครงการ

: ผู้ช่วยศาสตราจารย์ นายแพทย์นรินทร์ หรือสูตชิกูล

ภาควิชาเวษศาสตร์ป้องกันและสังคม

หลักการและเหตุผล

ปัจจุบันปัญหาค้านสุขภาพและอนามัย ยังคงเป็นปัญหาที่สำคัญยิ่งของประเทศ โดยเฉพาะอย่างยิ่งใน
กลุ่มประชากรในชนบท ซึ่งยังประสบกับปัญหาโรคภัยใช้เจ็บ อันเนื่องมาจากความยากจน ขาดความรู้พื้นฐานค้าน
สุขอนามัย ขาดการบริการทางการแพทย์และสาธารณสุขอย่างทั่วถึง ในปีหนึ่งๆประชาชนในชนบทต้องล้มป่วย
และเสียชีวิตจากโรคติดเชื้อ โรคขาดสารอาหาร ฯลฯ เป็นจำนวนมาก ซึ่งนับเป็น การสูญเสียทางเศรษฐกิจอย่าง
ใหญ่หลวงของประเทศ การส่งเสริมคุณภาพชีวิตของประชากร ซึ่งเป็นทรัพยากรที่มีคุณค่าให้ขึ้นยาว สามารถ
ประกอบคุณประโยชน์ให้แก่ตนเอง ครอบครัวและสังคมได้อย่างมีประสิทธิภาพย่อมเป็นงานที่มีคุณค่า และ
สมควรดำเนินการโดยเร่งด่วนต่อเนื่อง

กณะแพทยศาสตร์ มหาวิทยาลัยศรีนครินทรวิโรฒ ได้ตระหนักถึงความสำคัญคังกล่าว และเพื่อ เป็นการส่งเสริมคำขวัญขององค์การอนามัยโลกที่ว่า "สุขภาพคีทั่วหน้า ในปีพ.ศ. 2543" ประกอบกับนโยบายใน การผลิตบัณฑิตแพทย์ของคณะฯ คือ การสร้างเจตคติที่คึงามแก่นิสิตแพทย์ ในการออกไปรับใช้สังคมชนบท คณะฯ จึงเห็นสมควรจัดกิจกรรมที่เอื้อประโยชน์ทางค้านสุขภาพอนามัยแก่ประชาชนในเขตชนบท ทั้งนี้กิจกรรม คังกล่าวมิได้มุ่งเน้นไปในค้านการรักษาพยาบาล แต่มุ่งความสำคัญไปที่การให้ความรู้ การส่งเสริมสุขภาพอนามัย การป้องกันโรค โดยมีกิจกรรมการให้การรักษาพยาบาล และการฟื้นฟูสุขภาพ เป็นส่วนเพิ่มเติมสนับสนุน เพื่อ ให้โครงการคังกล่าวได้รับความสนใจ และร่วมมือของประชาชนในเขตชนบท จึงได้จัดตั้งโครงการหน่วยบริการ สุขภาพเกลื่อนที่ในการให้บริการคังกล่าว แก่ประชาชนในที่องที่ชนบบท เพื่อส่งเสริมสภาวะทางสุขภาพอนามัยที่ คื อันจะเป็นการพัฒนาคุณภาพ ชีวิตของชาวชนบทต่อไป

วัตถุประสงค์

เพื่อให้สภาวะสุขภาพอนามัยของชาวชนบทคียิ่งขึ้น และพฤติกรรมอนามัยและชาวชนบท ฤกด้อง ตามหลักสุขอนามัย

ระยะเวลาคำเนินการ

ๆูลาคม 2537 - กันยายน 2538

กลวิธีในการคำเนินการ

จัดหน่วยแพทย์เคลื่อนที่ ซึ่งประกอบด้วยแพทย์, ทันตแพทย์, เภสัชกร, นักกายภาพบำบัด,พยาบาล, นิสิต แพทย์ และนิสิตกายภาพบำบัด ออกให้บริการแก่ประชาชนในหมู่บ้านในเขตชนบท ปีละ 2 ครั้ง ครั้งละ 2 กิจกรรมในการให้บริการ ได้แก่

- การให้ความรู้แก่ประชาชนในการเสริมสร้างสุขภาพ และป้องกันโรคในรูปของ การจัดบอร์ด การฉายวิดีโอเทป เป็นต้น
- การให้บริการตรวจร่างกาย
- การให้บริการตรวจวินิจฉัยทางห้องปฏิบัติการพื้นฐาน
- การให้บริการรักษาโรค ทั้งทางยาและกายภาพบำบัด
- การฟื้นฟูสมรรถภาพของร่างกาย
- การให้คำแนะนำเรื่องการใช้ยา

งบประมาณ

งบประมาณค่าใช้จ่าย

122101111111111111111111111111111111111			
มีรายละเอียคดังนี้			
ค่าเบี้ยเลี้ยง			
ระดับ 1-2 จำนวน 120 บาท X 1 ถน X 4 วัน X 2 ครั้ง	=	960	บาท
ระดับ 3-8 จำนวน 180 บาท X 12 คน X 4 วัน X 2 ครั้ง	=	17,280	บาท
ค่าที่พัก			
ระดับ 1-2 จำนวน 280 บาท X 1 คน X 3 วัน X 2 ครั้ง	=	1,680	บาท
ระดับ 3-8 จำนวน 560 บาท X 12 คน X 2 วัน X 2 ครั้ง	=	26,880	บาท
ค่าวัสคุ			
วัสคุสำนักงาน และวัสคุสื่อใสตฯ		2,000	บาท
วัสดุการแพทย์		70,000	บาท
วัสคุเชื้อเพลิง		8,000	บาท

ก่าพาหนะเดินทาง

ค่ารถไฟ 233 บาท 🗙 12 คน 🗙 2 เที่ยว 🗙 2 ครั้ง	= '	11,184	บาท
ค่าแท็กซี่ 300 บาท X 16 คน X 2 ครั้ง	=	9,600	บาท
ค่าใช้จ่ายอื่นๆ		2,416	บาท
รวมทั้งสิ้น		150,000	บาท

ประโยชน์ที่คาดว่าจะได้รับ

- ประชาชนในชนบท มีสภาวะทางสุขภาพอนามัย และพฤติกรรมอนามัยที่ถูกต้อง
- นิสิตแพทย์ นิสิตกายภาพบำบัค มีเจตกติที่ดีในการออกไปปฏิบัติหน้าที่ในชุมชนชนบท
- บุคลากรทางการแพทย์ และวิทยาศาสตร์สุขภาพของมหาวิทยาลัยศรีนครินทรวิโรฒ สามารถปฏิบัติงานร่วมกันเป็นทีมได้อย่างมีประสิทธิภาพ
- เป็นการสร้างชื่อเสียงและเกียรติคุณแก่มหาวิทยาลัยศรีนครินทรวิโรฒ

การงบประมาณ

ตาราง แสดงวงเงินงบประมาณ พรีคลีนิค คลินิก และสิ่งก่อสร้าง ปี 2529 - 2538

ปึงบประมาณ	พริคลีนิค	คลินิก	สิ่งก่อสร้าง	รวม
2529	255,200.00	-	4,160,000.00	4,415,200.00
2530	11,209,100.00	351,100.00	-	11,560,200.00
2531	11,181,100.00	450,000.00	18,900,000.00	30,531,100.00
2532	11,292,800.00	2,393,000.00	26,900,000.00	40,585,800.00
2533	9,733,200.00	4,238,800.00	730,000.00	14,702,000.00
2534	9,738,500.00	3,693,200.00	-	13,431,700.00
2535	8,812,700.00	5,572,800.00	7,490,100.00	21,875,600.00
2536	12,901,300.00	4,135,100.00	170,000.00	17,206,400.00
2537	12,958,000.00	8,361,000.00		21,319,000:00
2538	15,554,900.00	7,175,300.00	185,000.00	22,915,200.00

ทมวดเงิน งาน / โครงการ / หน่วองาน	เงินเคือน	ค่าข้างประจำ	คำข้างขั่วคราว	ค่าตอบแทน ใช้สอย และวัสคุ	ก่าสาธาร - พูปโภค	ท่านรูภัณฑ์	ค่าที่ดินและสิ่งก่อ สร้าง	เงินอุดหนุน	รายข่างอื่น	2.331	หมาะเทศ
ภณะแพทยศาสตร์	19,767,600.00	361,500.00	-	10,499,400.00	_	23,092,700.00	27,370,000.00	1,004,600.00	-	82,095,800.00	
1. งานบริหารทั่วไป	2,365,300.00	361,500.00	-	1,848,300.00	-	852,600.00	-	-	-	4,927,700.00	1 รวมคำสมนาคูณ คำเข่าบ้าน
- สมง. คณะแพทอศาสตร์	2,365,300.00	861,500.00	_	1,848,300.00	_	352,600.00	_	-	-	4,927,700.00	ค่าเปี้ยประชุม ค่าจ้างเหมา
2. งานจัดการศึกษาสาขาวิชาแพทยศาสตร์	17,402,300.00	_	~	8,151,100.00	~	22,730,200.00	185,000.00	-	-	48,468,600.00	ทำความสะอา <mark>คศ</mark> ีก
- ทุกภาควิชา	16,556,100.00	- -	-	7,133,800.00	-	20,122,000.00	185,000.00	-	_	43,996,500.00	ก่าควบกุมงาน
- สาขาวิชากายภาพบำบัด	500,800.00		-	1,017,800.00	_	2,608,200.00	_	_	-	4,126,100.00	และค่าครรมการตรวจการจ้าง
- ไกรงการจัดตั้งคณะเภสัชศาสตร์	\$45,600.00	-	_	~	_	-	_	_	_	345,600.00	
 งานบริการท้องสมุดเละเทคใน โลยีทางการ 											
- ศึกษา	_		· - ·	_	-	9,900.00	_	_	-	9,900.00	
- ห้องสมุคคณะแพทยศาสตร์	-	-	. ~	2	_	9,900.00	-	<u>-</u>		9,900.00	2 เบิกจาก
4. งานวิจัยพื้นฐาน	-		-	_	-	-	~	285,900.00		285,900.00	สำนักหอสมุดกลาง
5. งานวิจัยประยุกต์	1	-	_	~			-	588,700.00	-	568,700.00	
 งานบริการวิชาการแก่ทุมชน 	-	-	-	-	_	-	_	150,000.00	_	150,000.00	
7. โดรงการก่อสร้างอาคารกายวิภาคศาสตร์											
พื้นที่ 4,700 คร.ม. 1 หลัง	-	-	-	_	_	_	22,185,000.00			22,185,000.00	
8. โดรงการค่อสร้างอาดารสำนักงานวิชาการ							·				
- และหอพักบิสิคคณะแพทอศาสคร์ พื้นที่		*									
3,855 ศร.ม. 1 หลัง	-			-	_	-	5,000,000.00	-	~	5,000,000.00	
9. โครงการรณรงศ์เพื่อป้องกับโรคเอคส์	_	_	_	500,000.00	-	_	_	_	_	500,000.00	

ภาคกิจกรรม

ภาพกิจกรรมประจำปีการศึกษา 2538 คณะแพทยศาสตร์ มหาวิทยาลัยศรีนครินทรวิโรฒ





นิทรรศการ"หนึ่งทศวรรษคณะแพทยศาสตร์" 13 มิถุนายน 2538



การอภิปรายเรื่อง"ก้าวต่อไปของคณะแพทยศาสตร์ มศว ณ ห้องประชุมคณะแพทยศาสตร์




พิธีมอบทุนแก่นิสิตคณะแพทยศาสตร์มศว โดยบริษัทจอนห์สันแอนด์จอนห์สัน(ไทย) จำกัด

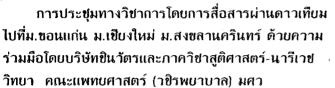


พิธีมอบเสื้อกาวน์แก่นิสิตแพทย์ ปี 3 ณ โรงพยาบาลาชิระ กรุงเทพมหานคร




สัมมนาวิชาการพรีคลินิค ณ ห้องประชุมคณะแพทยศาสตร์ มศว







งานประชุมเชิงปฏิบัติการ"การพัฒนา ประสิทธิภาพของบุคลากร สำนักงานเลขนุการ คณะแพทยศาสตร์" มศว



นิสิตแพทย์ที่เข้ารับพระราชทานปริญญาบัตรประจำปีการศึกษา 2538



งานเดินการกุศล เพื่อจัดิตั้งกุ้องทุนพัฒูนำ คณะแพทบศาสตร์ มศว ณ สวนจตุจักร กรุงเทพฯ