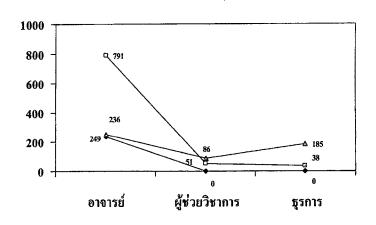


สถิติข้อมูล มหาวิทยาลัยศรีนครินทรวิโรฒ ปีการศึกษา 2542



เอกสารหมายเลข 149

งานวิจัยสถาบันและสารสนเทศ

กอ่งแผนงาน




มหาวิทยาลัยศรีนครินทรวิโรฒ ได้จัดทำข้อมูลสถิติปีการศึกษา 2542 ขึ้นโดยนำเสนอข้อมูล พื้นฐานในด้าน โปรแกรมการศึกษา จำนวนนิสิต จำนวนบุคลากร งบประมาณ และอาคารสถานที่ ของมหาวิทยาลัยในภาพรวม โดยจัดทำปีการศึกษาละ 1 ฉบับ เพื่อเป็นข้อมูลพื้นฐานในการบริหาร และใช้เป็นข้อมูลประกอบการศึกษาแนวโน้มทางการศึกษาที่เป็นไปได้ในอนาคตก่อนจะกำหนด เป้าหมายการพัฒนาการศึกษาต่อไป รวมทั้งเพื่อเผยแพร่แก่หน่วยงานภายในมหาวิทยาลัยและหน่วย งานภายนอกมหาวิทยาลัยที่เกี่ยวข้อง

กองแผนงาน หวังเป็นอย่างยิ่งว่าเอกสารฉบับนี้คงจะเป็นประโยชน์ต่อผู้ใช้บ้างพอสมควร

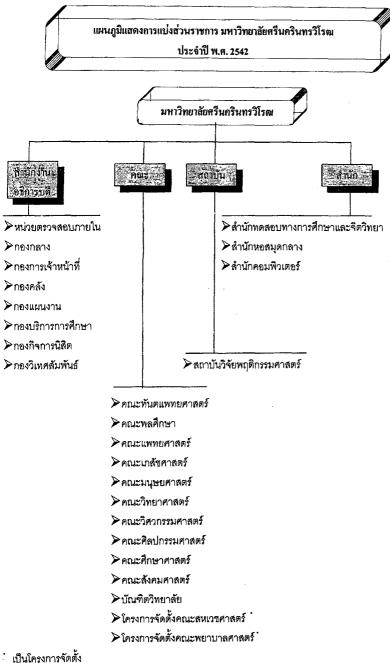
MANG Providen


(นางลัชนีย์ โพคาวัฒนะ) ผู้อำนวยการกองแผนงาน กันยายน 2542



	แผนภูมิแสดงการแบ่งส่วนราชการ	1
	หลักสูตรการศึกษา	2
	โครงการเปิดหลักสูตร	5
	โปรแกรมการศึกษา	7
	นิสิต	9
	บุคลากร	15
	งบประมาณ	22
(- -7	อาคารสถานที่	24

AAAAAAAAAA





มหาวิทยาลัยศรีนครินทรวิโรฒมีหลักสูตรระดับต่ำกว่าปริญญาตรี ปริญญาตรี และระดับบัณฑิตศึกษา ที่เปิดสอนอยู่ในขณะนี้ มีทั้งหมด 5 ระดับ คือ ประกาศนียบัตร ปริญญาตรี ระดับประกาศนียบัตรบัณฑิต ระดับ ปริญญาโท และระดับปริญญาเอก ซึ่งประกอบด้วยหลักสูตรและสาขาวิชาต่าง ๆ ดังนี้

ระดับปริญญา	หลักสูตร	<u> สาขาวิชา</u>
ประกาศนียบัตร	ป.	ผู้ช่วยทันดแพทย์
ปริญญาตรี	ท.บ.	ทันคแพทยศาสตร์
	วท.บ.	พลศึกษา สันทนาการ สุขศึกษา กายภาพบำบัด
		จิตวิทยา เคมี ชีววิทยา จุลชีววิทยา สถิติ คณิตศาสตร์
		ฟิสิกส์ วิทยาการคอมพิวเตอร์ คหกรรมศาสตร์
		วิทยาศาสตร์การอาหารและ โภชนาการ
		วัสคุศาสตร์ (อัญมณีและเครื่องประคับ) ภูมิศาสตร์
		วิทยาศาสตร์การกีฬา
	w.v.	แพทยศาสตร์
	ภ.บ.	เภสัชศาสตร์
	ศศ.บ.	ภาษาไทย ภาษาอังกฤษ ภาษาฝรั่งเศส ภาษาเพื่ออาชีพ
		วรรณกรรมสำหรับเด็ก ปรัชญาและศาสนา
		ประวัติศาสตร์ การพัฒนาชุมชนเมือง
	ศป.บ.	ออกแบบสื่อสาร, ออกแบบผลิตภัณฑ์, ออกแบบแฟชั่น,
		จิตรกรรม, ออกแบบเพื่อการแสคง, เซรามิกส์,
		ศิลปะภาพพิมพ์, นาฏศิลป์ไทย, นาฏศิลป์สากล,
		การแสดงและการกำกับการแสดง,คุริยางคศาสตร์สากล
	วศ.บ.	วิศวกรรมไฟฟ้า วิศวกรรมเครื่องกล วิศวกรรมเคมี
	-	วิศวกรรมโยธา วิศวกรรมอุตสาหการ

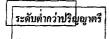
		U
ระดับปริญญา	<u>หลักสูตร</u>	สาขาวิษา
· ปริญญาตรี	อส.บ.	วิศวกรรมไฟฟ้า วิศวกรรมเครื่องกล
	ሰ ศ.บ.	คุริยางคศาสตร์ (ไทย, สากล) การประถมศึกษา เทคโนโลยี- ทางการศึกษา ธุรกิจศึกษา (การตลาค) ภาษาไทย ศิลปศึกษา เทคโนโลยีสื่อสาร สังคมศึกษา บรรณารักษศาสตร์ การแนะแนว คณิตศาสตร์ วิทยาศาสตร์ศึกษา (เคมี, ชีววิทยา ฟิสิกส์, คณิตศาสตร์) พลศึกษา
·	ศ.ህ.	เศรษฐศาสตร์
	บช.บ.	บริหารธุรกิจ ด้านการคลาดและการบัญชี
	พช.บ.	พยาบาลศาสตร์
ประกาศนียบัตรบัณฑิต		การสอนภาษาอังกฤษในฐานะภาษาต่างประเทศ
		วิชาชีพครู การจัดการท่องเที่ยว
ปรี่ญญาโท	np.u.	การประถมศึกษา การมัธยมศึกษา (สอนภาษาไทย, สอนสังคม, สอนวิทยาศาสตร์, สอนคณิตศาสตร์, สอนภาษาอังกฤษ) การอุคมศึกษา การบริหารการศึกษา จิตวิทยาการแนะแนว การวัดผลการศึกษา เทคโนโลชี- ทางการศึกษา การศึกษาพิเศษ (การสอนผู้ที่มีความ- บกพร่องทางการได้ขึ้น, การสอนผู้ที่มีความบกพร่องทาง สติปัญญา, การสอนเด็กปัญญาเลิส, การสอนเรียนร่วม ระหว่างเด็กปกติกับเด็กที่มีความต้องการพิเศษ) การศึกษา- ผู้ใหญ่ การศึกษาปฐมวัย จิตวิทยาพัฒนาการ จิตวิทยาการ- ศึกษา พลศึกษา สุขศึกษา ภาษาไทย ภาษาอังกฤษ ภูมิศาสตร์

การวิจัยและสถิติ

คณิตศาสตร์ ศิลปศึกษา ธุรกิงศึกษา อุตสาหกรรมศึกษา ภาษาศาสตร์การศึกษา ชีววิทยา เคมี วิทยาศาสตร์ศึกษา (เคมี, ฟิสิกส์, ชีววิทยา, วิทยาศาสตร์ทั่วไป) ฟิสิกส์

<i>ระดับปริญญา</i> ปริญญาโท	<u>หลักสูตร</u> วท.ม.	<u>สาขาวิชา</u> การวิจัยพฤติกรรมศาสตร์ เคมีชีวภาพ ภูมิศาสตร์ ฟิสิกส์ วิทยาศาสตร์การกีฬา
	ศศ.ม.	การสอนภาษาอังกฤษในฐานะภาษาต่างประเทศ ประวัติศาสตร์ (เอเชีย, ไทย) ภาษาอังกฤษ บรรณารักษ์และสารนิเทศศาสตร์ ภาษาไทย (สายภาษา, สายวรรณคดีไทย)
	ศป.ม.	มานุษยคุริยางควิทยา ทัศนศิลป์
	ศ.ม.	เศรษฐศาสตร์
ปริญญาเอก	กศ.ค.	การวิจัยและพัฒนาหลักสูตร พัฒนศึกษาศาสตร์ การบริหาร- การศึกษา คณิตศาสตร์ศึกษา เทค ใน โถยีทางการศึกษา การอุคมศึกษา การทคสอบและวัดผลการศึกษา วิทยาศาสตร์ศึกษา (เคมี, ชีววิทยา, ฟิสิกส์)
	วท.ค.	การวิจัยพฤติกรรมศาสตร์

โกรงการเปิดหลักสูตรในช่วงแผนพัฒนาการศึกษาระดับอุดมศึกษา ระยะที่ 8 (พ.ศ.2540 – 2544)



ผู้ช่วยทันตแพทย์

ระดับปริญญาตรี

บธ.บ. การท่องเที่ยวและการโรงแรม การเงินการธนาคาร การตลาค การบัญชี

ศศ.บ. ภาษาญี่ปุ่น ภาษาจีน บรรณารักษ์และสารนิเทศศาสตร์ การแสดงและการกำกับการแสดง ศิลปวัฒนธรรม ประติมากรรม Piano Performance เอเชียศึกษา การพัฒนาชุมชนเมือง รัฐศาสตร์

ศ.บ. (หลักสูตรต่อเนื่อง 2 ปี) เศรษฐศาสตร์

วท.บ. วิทยาศาสตร์การกีฬา วิทยาศาสตร์การป้องกัน ฟิสิกส์ประยุกศ์ พัฒนาผลิตภัณฑ์ เทคโนโลยีสิ่งทอ

วศ.บ. วิศวกรรมสิ่งแวดล้อม

วศ.บ. (หลักสูตรเทียบโอน 3 ปี) วิศวกรรมเคมี วิศวกรรมเครื่องกล วิศวกรรมไฟฟ้า วิศวกรรมโยธา วิศวกรรมอุตสาหการ

พย.บ. พยาบาลศาสตร์

ประกาศนียบัตรบัณฑิต

อเมริกันศึกษา วิชาชีพครู การจัดการท่องเที่ยวเพื่ออนุรักษ์สิ่งแวดล้อม คณิตศาสตร์ กายภาพบ้าบัดทาง Musculoskeletal System (นานาชาติ)

ระดับปริญญาโท

กศ.ม. คุริยางคศาสตร์ไทย การศึกษาพิเศษ (การเรียนร่วมกันระหว่างเด็กพิเศษกับเด็กปกติ) การวิจัยและสถิติทางการศึกษา พยาบาลศึกษา การพัฒนาการศึกษา

บธ.ม. บริหารธุรกิจ

วท.ม. พลศึกษา ภูมิศาสตร์ วิทยาศาสตร์สิ่งแวคล้อม คณิตศาสตร์ วิทยาศาสตร์การกีฬา (การเป็น ผู้ฝึกกีฬา) วิทยาศาสตร์การแพทย์พื้นฐาน (เน้นจุลชีววิทยาการแพทย์) คณิตศาสตร์ (นานาชาติ) Physical Therapy (นานาชาติ)

ศ.ม. เศรษฐศาสตร์

ศศ.ม. ภาษาฝรั่งเศส ออกแบบทัศนศิลป์ ศิลปะสมัยใหม่ เซรามิกส์ รัฐศาสตร์ พัฒนศึกษาศาสตร์ การวิจัยนโยบายเพื่อการพัฒนา

ระดับปริญญาเอก

กศ.ค. การศึกษาผู้ใหญ่ การศึกษาปฐมวัย การประถมศึกษา จิตวิทยาให้คำปรึกษา การศึกษาพิเศษ

วท.ค. สุขศึกษา

ศศ.ค. ภาษาอังกฤษ

วว. แพทย์ประจำบ้าน





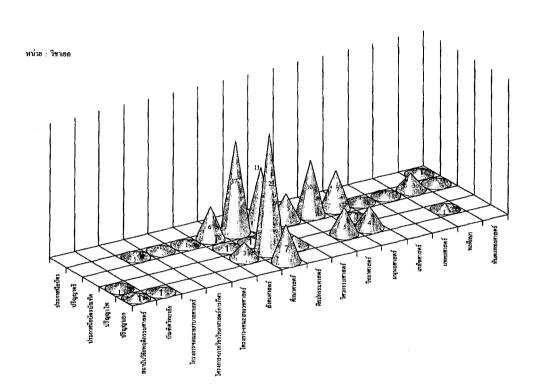


โปรแกรมการศึกษา

ปัจจุบันมหาวิทยาลัยศรีนครินทรวิโรฒ มีคณะที่เปิดทำการสอน 11 คณะ โครงการจัดตั้ง คณะ 2 คณะ 1 ภาควิชา และ 1 สถาบัน สำหรับจำนวนวิชาเอกที่คณะเปิดสอน มีคังนี้

	จำนวนวิชาเอกที่เปิดธอน					
	ประกาศ	ปริญญา	ประกาศ	ปริญญา	ปริญญา]
คณะ/สำนัก	นียบัตร	ดรี	นียบัตร	โท	เอก	รวม
			บัณฑิต			<u> </u>
1. ทันตแพทยศาสตร์	1	1				2
2. พลศึกษา		3		1		4
3. แพทยศาสตร์		1				1
4. เภสัชศาสคร์		1				1
5. มนุษยศาสตร์		7	1	4		12
6. วิทยาศาสตร์		10		5		15
7. วิศวกรรมศาสตร์		5				5
8. ศิลปกรรมศาสตร์		11		2		13
9. ศึกษาศาสตร์		17	1	22	7	47
10. สังคมศาสตร์		6	1	3		10
11. โครงการจัดตั้งภาควิชาวิทยา-		1				1
ศาสตร์การกีฬา						
12. โครงการจัดตั้งคณะสหเวช-		1				1
ศาสตร์]			
13. โครงการจัดตั้งคณะพยาบาล-		1				1
ศาสตร์		į				Ì
14. บัณฑิตวิทยาลัย		ļ	.		1	1
15. สถาบันวิจัยพฤติกรรมศาสตร์				1	1	2
รวม	1	65	3	38	9	116

แผนภูมิแสดงวิชาเอกที่เปิดสอนในแต่ละระดับ จำแนกตามคณะ



 ∞



ในปีการศึกษา 2542 มหาวิทยาลัยศรีนครินทรวิโรฒ เปิดรับนิสิตใหม่ในระดับ ประกาศนียบัตร ปริญญาตรี ประกาศนียบัตรบัณฑิต ปริญญาโท และปริญญาเอก จำนวน 2,754 คน มีจำนวนนิสิตรวมทั้งสิ้น จำนวน 13,945 คน และมีผู้สำเร็จการศึกษา ในปีการศึกษา 2542 จำนวน 2.880 คน โดยมีรายละเอียดดังนี้

ระดับการศึกษา	นิสิตใหม่	นิสิตทั้งหมด	ผู้สำเร็จการศึกษา
ประกาศนียบัตร	12	13	-
ปริญญาตรี	2,939	11,085	2,155
ประกาศนียบัตรบัณฑิต	36	49	2
ปริญญาโท	733	2,638	691
ปริญญาเอก	35	160	32
รวม	3,755	13,945	2,880

10

<u>จำนวนนิสิตและผู้สำเร็จการศึกษา</u>

ระดับการศึกษา/คณะ	นิสิตใหม่	นิสิตทั้งหมด	ผู้สำเร็จการศึกษา
	2542	2542	2542
-ประกาศนียบัตร			
ทันตแพทยศาสตร์	12	13	-
-ปริญญาตรี			
ทันตแพทยศาสตร์	38	162	-
พลศึกษา	279	896	192
แพทยศาสตร์	88	459	76
เภสัชศาสตร์	70	188	-
มนุษยศาสตร์	297	1,056	249
วิทยาศาสตร์	423	1,594	326
วิศวกรรมศาสตร์	362	2,387	302
ศิลปกรรมศาสตร์	152	557	76
ศึกษาศาสตร์	280	1,375	340
สังคมศาสตร์	836	2,142	564
โครงการจัดตั้งคณะสหเวชศาสตร์	40	160	30
โกรงการจัดตั้งคณะพยาบาลศาสตร์	36	36	-
โครงการจัดตั้งภาควิชาวิทยาศาสตร์การกีฬา	38	73	
รวมปริญญาศรี	2,939	11,085	2,155
-ประกาศนียบัตรบัณฑิต	36	49	2
-ปริญญาโท	733	2,638	691
-ปริญญาเอก	35	160	32
รวม	3,755	13,945	2,880

หมายเหตุ : จำนวนนิสิตใหม่ นิสิตทั้งหมด และผู้สำเร็จการศึกษา ปีการศึกษา 2542

ได้รวมภาคสมทบและภาคพิเศษแล้ว

ข้อมูลนิสิตระดับปริญญาตรี จำแนกตามคณะ

1. ทันดแพทยศาสตร์	162	คน
2. พลศึกษา	896	คน
3. แพทยศาสตร์	459	คน
4. เภสัชศาสตร์	188	คน
ร. มนุษยศาสตร์	1,056	คน
6. วิทยาศาสตร์	1,594	คน
7. วิศวกรรมศาสตร์	2,387	คน
8. ศิลปกรรมศาสตร์	557	คน
9. ศึกษาศาสตร์	1,375	คน
10. สังกมศาสคร์	2,142	คน
11. โครงการจัดตั้งคณะสหเวชศาสตร์	160	คน
12. โครงการจัดคั้งกณะพยาบาลศาสตร์	36	คน
13. โครงการจัดตั้งภาควิชาวิทยาศาสตร์การกีฬา	73	คน
รวม	11,085	คน

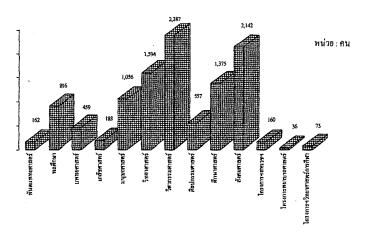
ข้อมูลนิสิตระดับปริญญาโท จำแนกตามหลักสูตร

1. กศ.ม.	2,272	ฅน
2. วท.ม.	61	คน
3. ศศ.ม,	194	คน
4. ศป.ม.	98	คน
5. ศ.ม.	13	คน
571(2 638	คบ

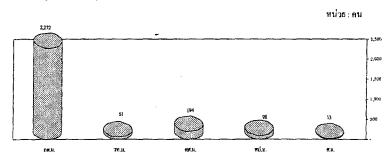
ข้อมูลนิสิตระดับปริญญาเอก จำแนกตามหลักสูตร

1. กศ.ค.	146 คน
2. วท.ค.	14 คน
รวม	160 คน

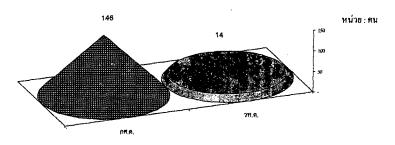
แผนภูมิ แสดงข้อมูลนิสิตระดับปริญญาตรี จำแนกตามคณะ



แผนภูมิแสดงข้อมูลนิสิตระดับปริญญาโท จำแนกตามหลักสูตร



แผนภูมิแสดงข้อมูลนิสิตระดับปริญญาเอก จำแนกตามหลักสูตร



ใบส่วนของภาวะการหางานทำของบัณฑิต ในปีการศึกษา 2541 มีผู้สำเร็จการศึกษาใน ระคับปริญญาศรี จำนวน 2,012 คน จากการสำรวจภาวะการทำงานของบัณฑิต ในวันซ้อมรับพระ ราชทานปริญญาบัตร (วันที่ 29 พฤศจิกายน 2541) มีผู้ให้ข้อมูลการทำงาน จำนวน 1,781 คน กิด เป็นร้อยละ 88.52 ของ ผู้สำเร็จการศึกษา ผลปรากฏดังนี้

1. บัณฑิตที่ได้ทำงานแล้ว จำนวน 1,103 คน คิดเป็นร้อยละ 61.93 ซึ่งส่วนใหญ่จะทำงาน บริษัทหรือหน่วยงานเอกชน คิดเป็นร้อยละ 60.11 และรับราชการ คิดเป็นร้อยละ 12.60 นอกนั้น ทำงานในลักษณะอื่น คือ เป็นลูกจ้างส่วนราชการ คิดเป็นร้อยละ 10.61 บริการ คิดเป็นร้อยละ 7.52 อื่น ๆ คิดเป็นร้อยละ 3.17 รัฐวิสาหกิจ คิดเป็นร้อยละ 2.63 อุตสาหกรรมในครัวเรือม คิด เป็นร้อยละ 1.63 เกษตรกรรม คิดเป็นร้อยละ 0.73 องค์กรระหว่างประเทศ คิดเป็นร้อยละ 0.45 และ เมื่อพิจารณาบัณฑิตแต่ละคณะ พบว่าบัณฑิตของแต่ละคณะส่วนใหญ่ได้งานทำในบริษัท หรือ หน่วยงานเอกชน ไม่ระบุงานที่ทำ คิดเป็น 0.54 ยกเว้นคณะแพทยสาสตร์รับราชการเป็นส่วนใหญ่ (ร้อยละ 73.42)

เมื่อจำแนกตามกลุ่มวิชาพบว่าทั้งบัณฑิตในกลุ่มวิชาวิทยาศาสตร์ และกลุ่มวิชาสังคมศาสตร์ฯ ส่วนใหญ่จะทำงานในบริษัทหรือหน่วยงานเอกชนมากที่สุด ซึ่งรายละเอียดปรากฏดังตาราง

ประเภทหน่วยงาน	กลุ่มสาขา	วิทยาศาสตร์	กลุ่มสาขาสังคมศาสตร์		
	จำนวน	%	ู้จำนวน	%	
ค้านการบริการ	• 14	4.22	69	8.95	
เกษตรกรรม	3	0.90	5	0.65	
อุตสาหกรรมในครัวเรือน	5	1.51	13	1.69	
บริษัท/เอกชน	187		476	E KIE	
รั ฐ วิสาหกิจ	15	4.52	14	1.82	
ข้าราชการ	76		63	8.17	
ลูกจ้างส่วนราชการ	26	7.83	91		
องค์การระหว่างประเทศ	- (P 1900 Colored RV Value of Colored	5	0.65	
อื่น ๆ	3	0.90	32	4.15	
ไม่ระบุ	3	0.90	3	0.39	
· · · · · · · · · · · · · · · · · · ·	332	100.00	701	100.00	

ที่มา : งานวิจัยสถาบันและสารสนเทศ กองแผนงาน มหาวิทยาลัยศรีนครินทรวิโรฒ, 2542: ก-ข

2. บัณฑิตส่วนใหญ่ จำนวน 609 คน (ร้อยละ 55.03) มีความรู้สึกพอใจในงานที่ทำและมีส่วน น้อย จำนวน 496 คน (ร้อยละ 44.97) ไม่พอใจในงานที่ทำ

ผู้ที่ไม่พอใจในงานที่ทำได้ระบุสาเหตุสำคัญ ๆ ดังนี้ (1) ระบบงาน จำนวน 121 คน คิด เป็น ร้อยละ 24.40 (2) ค่าตอบแทนต่ำ จำนวน 120 คน คิดเป็นร้อยละ 24.19 (3) ไม่ได้ใช้ความรู้ จำนวน 90 คน คิดเป็นร้อยละ 18.15 (4) ความก้าวหน้า จำนวน 65 คน คิดเป็นร้อยละ 13.10 (5) ความ มั่นคง จำนวน 45 คน คิดเป็นร้อยละ 9.07 (6) อื่น ๆ จำนวน 23 คน คิดเป็นร้อยละ 4.64 (7) ผู้ ร่วมงาน จำนวน 13 คน คิดเป็นร้อยละ 2.62 และไม่ระบุสาเหตุ จำนวน 19 คน คิดเป็นร้อยละ 3.83


- 3. การนำความรู้ไปใช้ บัณฑิตได้นำความรู้ไปประยุกต์ใช้ระดับปานกลาง จำนวน 396 คน (35.90) ใช้ได้ระดับมาก จำนวน 318 คน (28.83) ใช้ได้มากที่สุด จำนวน 185 คน (ร้อยละ 16.77) ใช้ได้น้อย จำนวน 148 คน (ร้อยละ 13.42) ใช้ได้น้อยที่สุด 43 คน (ร้อยละ 3.90) และ ไม่ระบุการ นำความรู้ไปใช้ จำนวน 13 คน (ร้อยละ 1.18)
- 4. บัณฑิตที่ยังไม่ได้ทำงาน จำนวน 678 คน (ร้อยละ 38.07) เหตุผลสำคัญ ๆ คือ (1) ยังหางาน ทำไม่ได้ จำนวน 240 คน (ร้อยละ 35.40) (2) กำลังศึกษาต่อ จำนวน 140 คน (ร้อยละ 20.65) (3) รอฟังคำตอบ จำนวน 130 คน (ร้อยละ 19.17) (4) จะศึกษาต่อ จำนวน 99 คน (ร้อยละ 14.60) (5) ยังไม่ประสงค์จะทำงาน จำนวน 32 คน (ร้อยละ 4.72) (6) อื่น ๆ เช่น ไม่อยากทำงาน เป็นแม่ บ้าน ฯลฯ จำนวน 31 คน (ร้อยละ 4.57) และไม่ระบุเหตุผลจำนวน 6 คน (ร้อยละ 0.88)

เมื่อจำแนกตามกลุ่มวิชาพบว่า กลุ่มวิชาวิทยาศาสตร์ฯ ส่วนมากยังหางานทำไม่ได้ กลุ่มวิชา สังคมศาสตร์ฯ ส่วนมากก็ยังหางานทำไม่ได้ เช่นกัน รายละเอียดอื่น ๆ ปรากฏดังตาราง

	เหตุผลที่ยังไม่ได้ทำงาน							
กลุ่มสาขา ยังหางาน รอฟังคำ ยังไม่ จะศึกษา กำลัง อื่น ๆ ไม่ได้ ตอบจาก ประสงค์ ต่อ ศึกษาต่อ หน่วยงาน จะทำงาน							ใม่ระบุ	
วิทยาศาสตร์	88	26	6	25	50	4	2	
	(43.78) ₂	(12.94)	(2.99)	(12.44)	。(24.88)	(1.99)	(1.00)	
สังคมศาสตร์	152	104	26	74	90	27	4	
	(3/587)	4 (21.80)	(5.45)	(15.51)	. (18.87)	(5.66)	(0.84)	

สรุป

บัณฑิตส่วนใหญ่ สามารถหางานทำได้แถ้ว และเข้าทำงานในบริษัทหรือหน่วยงานเอกชนมาก ที่สุด รองลงมาได้แก่ รับราชการ บัณฑิตส่วนมากพึงพอใจในงานที่ทำและสามารถนำความรู้ไปใช้ ในการปฏิบัติงานได้ระดับปานกลางสูงที่สุด สำหรับบัณฑิตที่ยังไม่ได้งานในกลุ่มวิชาวิทยาศาสตร์ ส่วนมากมีสาเหตุมาจากยังหางานทำไม่ได้และจะศึกษาต่อ ส่วนกลุ่มวิชาสังคมศาสตร์ ส่วนมากยัง มีสาเหตุมาจากยังหางานทำไม่ได้และรอฟังคำตอบจากหน่วยงาน

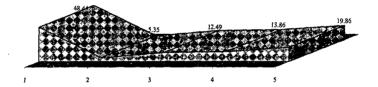


บุคลากรมหาวิทยาลัยศรีนครินทรวิโรฒ แบ่งเป็นประเภทใหญ่ ๆ ได้ 5 ประเภท คือ อาจารย์หรือจ้าราชการสาย ก., ผู้ช่วยวิชาการหรือจ้ำราชการ สาย ข., เจ้าหน้าที่ธุรการ หรือจ้ำราชการสาย ค., ลูกจ้างประจำและลูกจ้างเงินงบประมาณรายได้ของมหาวิทยาลัย (มีชื่อตำแหน่งและปฏิบัติหน้าที่เช่นเดียวกับบุคลากร 4 ประเภทข้างต้น)

ในปีงบประมาณ 2542 มีบุคลากรจำนวนทั้งสิ้น 2,634 ทน จำแนกเป็นประเภทต่าง ๆ ดังนี้

1.	อาจารย์	1,276	คน
2.	ผู้ช่วยทางวิชาการ	141	คน
3.	ธุรการ	329	คน
4.	ลูกจ้างประจำ	365	คน
5.	ลูกจ้างชั่วคราว	523	คน
	รวม	2,634	คน

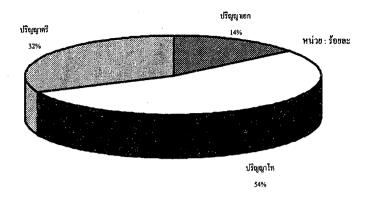
หน่วย : ร้อยละ



บุคลากรจำแนกตามสายงานและวุฒิการศึกษา

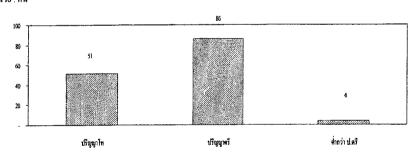
วุฒิการศึกษา	ต่ำกว่า	ปริญญา	ปริญญา	ปริญญา	รวม
สายงาน	ปริญญาตรี	ครี	โท	เอก	
อาจารย์ (สาย ก.)	-	249	791	236	1,276
ผู้ช่วยวิชาการ (สาย ข.)	4	86	51	-	141
ธุรการ (สาย ค.)	106	185	38	-	329
รวม	110	520	880	236	1,746

แผนภูมิแสคงจำนวน อาจารย์ประจำ จำแนกตามคุณวุฒิ

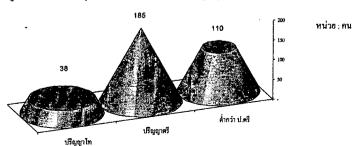


แผนภูมิแสคงจำนวน ผู้ช่วยวิชาการ (สาย ข) จำแนกตามคุณวุฒิ

หน่วย : คน



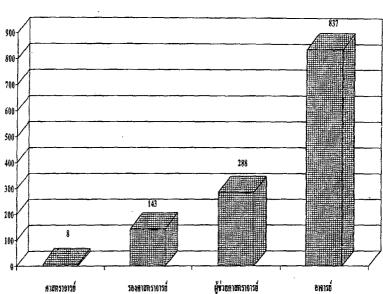
แผนภูมิแสดงจำนวน ธุรการ (สายค) จำแนกตามคุณวุฒิ



บุคลากรสาย ก. (อาจารย์) จำแนกตามตำแหน่งทางวิชาการ

ศาสตราจารย์	8 คน
รองศาสตราจารย์	143 คน
ผู้ช่วยศาสตราจารย์	288 คน
อาจารย์	837 คน
รวม	1,276 คน





อาจารย์ประจำ จำแนกตามคณะ/หน่วยงาน และตำแหน่งทางวิชาการ

🦸 คณะ/หน่วยงาน	ตำแหน่งทางวิชาการ					
% ₹	Ð.	MM.	รศ.	ศ.	รวม	
คณะทันตแพทยศาสตร์	53	2	1	-	56	
คณะพลศึกษา	45	29	11		85	
คณะแพ้ทยศาสตร์	100	46	7	-	153	
คณะเภสัชศาสตร์	43	2	-		45	
คณะมนุษยศาสตร์	79	32	15	-	126	
คณะวิทยาศาสตร์	91	60	35	1	187	
คณะวิศวกรรมศาสตร์	50	3	2	-	55	
คณะศิลปกรรมศาสตร์	37	7	3	1	48	
คณะศึกษาศาสตร์	56	41	36	3	136	
กณะสังคมศาสตร์	47	25	15	-	87	
บัณฑิตวิทยาลัย	3	2	2	3	10	
สถาบันวิจัยพฤติกรรมศาสตร์	7	7	2	-	16	
สำนักทดสอบทางการศึกษาและจิตวิทยา	5	6	9	-	20	
โรงเรียนประถมสาธิต ประสานมิตร	51	8	4	-	63	
โรงเรียนมัธยมสาธิต ประสานมิตร	77	10	-		87	
โรงเรียนสาธิต ปทุมวัน	72	5	1	-	78	
โครงการจัดตั้งคณะสหเวชศาสตร์	13	2	-	-	15	
โครงการจัดตั้งกณะพยาบาลศาสตร์	8	1	-	-	9	
รวม	837	288	143	8	1,276	

อาจารย์ประจำ จำแนกตามคณะ/หน่วยงาน และคูญวูฒิ


คณะ/หน่วยงาน		กุณวุฒิ		
	ตรี	โท	เอก	รวม
คณะทันตแพทยศาสตร์	17	37	2	56
คณะพลศึกษา	9	70	6	85
คณะแพทยศาสตร์	6	88	59	153
คณะเภสัชศาสตร์	21	21	3	45
คณะมนุษยศาสตร์	7	103	16	126
คณะวิทยาศาสตร์	28	121	38	187
คณะวิศวกรรมศาสตร์	20	31	4	55
คณะศิลปกรรมศาสตร์	19	24	5	48
คณะศึกษาศาสตร์	1	77	58	136
คณะสังคมศาสตร์	4	69	14	87
บัณฑิตวิทยาลัย	-	-	10	10
สถาบันวิจัยพฤติกรรมศาสตร์	-	6	10	16
สำนักทดสอบทางการศึกษาและจิตวิทยา		11	9	20
โรงเรียนประถมสาธิต ประสานมิตร	33	29	1	63
โรงเรียนมัธยมสาธิต ประสานมิตร	39	48	-	87
โรงเรียนสาธิต ปทุมวัน	43	35	-	78
โครงการจัดตั้งคณะสหเวชศาสตร์	2	12	1	15
โครงการจัดตั้งคณะพยาบาลศาสตร์	-	9	-	9
รวม	249	791	236	1,276

ผู้ช่วยทางวิชาการ จำแนกตามคณะ/หน่วยงาน และคุณวุฒิ

คณะ/หน่วยงาน	คุณวุฒิ				
	ต่ำกว่า ป.ตรี	ศรี	โท	เอก	รวม
สำนักงานอธิการบดี	2	35	16	-	53
คณะทันตแพทยศาสตร์	-	4	-	-	4
คณะพลศึกษา	1	2	3		6
คณะแพทยศาสตร์	-	12	1	-	13
กณะมนุษยศาสคร์	-	4	-	-	4
คณะวิทยาศาสตร์	1	4	-	-	5
คณะวิศวกรรมศาสตร์	-	2	1	-	3
คณะศิลปกรรมศาสตร์	-	3	-	-	3
คณะศึกษาศาสตร์	-	2	-	-	2
บัณฑิตวิทยาลัย	-	1	3	-	4
สถาบันวิจัยพฤติกรรมศาสตร์	-	-	2	-	2
สำนักทคสอบทางการศึกษาและจิตวิทยา	-	1	1	-	. 2
สำนักคอมพิวเตอร์	-	6	1	-	7
สำนักหอสมุคกลาง	-	6	22	-	28
โรงเรียนมัธยมสาธิต ประสานมิตร	-	3	1	-	4
โรงเรียนสาธิต ปทุมวัน	-	1	-	-	1
รวม	4	86	51	-	141

ธุรการ จำแนกตามคณะ/หน่วยงาน และคุณวูฒิ

คณะ/หน่วยงาน	กุณวุฒิ				
	ต่ำกว่า ป.ตรี	ตรี	Ĩn	เอก	รวม
สำนักงานอธิการบดี	29	80	17	-	126
คณะทันตแพทยศาสตร์	7	8	-	-	15
คณะพลศึกษา	3	8	2	-	13
คณะแพทยศาสคร์	12	9	2	-	23
คณะเภสัชศาสตร์	2	5	-	-	7
คณะมนุษยศาสตร์	2	4	1	-	7
คณะวิทยาศาสตร์	10	8	2	-	20
คณะวิศวกรรมศาสตร์	10	6	1	-	17
คณะศิลปกรรมศาสตร์	3	3	1	-	7
คณะศึกษาศาสตร์	2	9	3	-	14
คณะสังคมศาสตร์	1	4	3	-	8
บัณฑิตวิทยาลัย	2	2	3	-	7
สถาบันวิจัยพฤติกรรมศาสตร์	-	5	-	-	5
สำนักทคสอบทางการศึกษาและจิตวิทยา	1	5	-	-	6
สำนักคอมพิวเตอร์	8	4	1	-	13
สำหนัหอสมุดกลาง	10	17	1	-	28
โรงเรียนประถมสาธิต ประสานมิตร	1	1	-	-	2
โรงเรียนมัธยมสาธิต ประสานมิตร	2	3	1	-	6
โรงเรียนสาธิต ปทุมวัน	1	3	-	-	4
โครงการจัดตั้งคณะสหเวชศาสตร์	-	1	-	-	1
รวม	106	185	38	-	329



งบประมาณที่มหาวิทยาลัยใช้ดำเนินการจัดการศึกษามาจาก งบประมาณแผ่นดินของมหาวิทยาลัย ในปีงบประมาณ 2542 มหาวิทยาลัยมีเงินงบประมาณแผ่นดิน เพื่อใช้ในการดำเนินกิจการของ มหาวิทยาลัย รวม 1,607,691,400 บาท โดยได้มีการจัดสรรงบประมาณทั้งหมดไว้ในหมวดรายจ่าย ค่าง ๆ ดังนี้

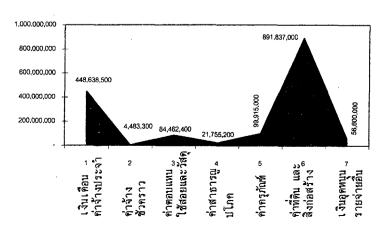
ตาราง: จำนวนงบประมาณปี 2542 (งบประมาณแผ่นดิน)

หน่วย : บาท

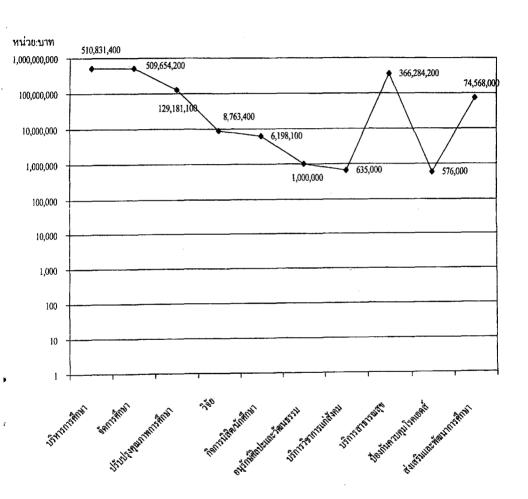
	งบประมาณ แผ่นดิน
หมวดรายจ่าย	แพนทน
เงินเคือน ค่าจ้างประจำ	448,638,500
ค่าจ้างชั่วคราว	4,483,300
ค่าตอบแทน ใช้สอยและวัสคุ	84,462,400
ค่าสาธารณูปโภค	21,755,200
ค่าครูภัณฑ์	99,915,000
ที่ดินและสิ่งก่อสร้าง	891,837,000
เงินอุคหนุน รายจ่ายอื่น	56,600,000
รวม	1,607,691,400

งบประมาณมหาวิทยาลัยศรีนครินทรวิโรฒ ปีงบประมาณ 2542

หน่วย : บาท



แผนภูมิแสดงงบประมาณแผ่นดิน ปี 2542 จำแนกตามแผนงาน

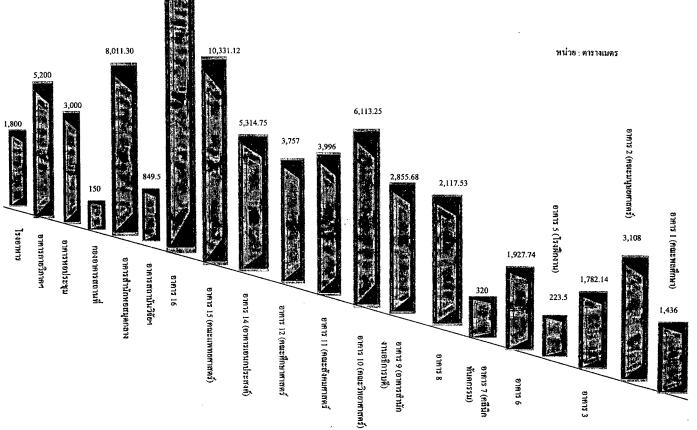


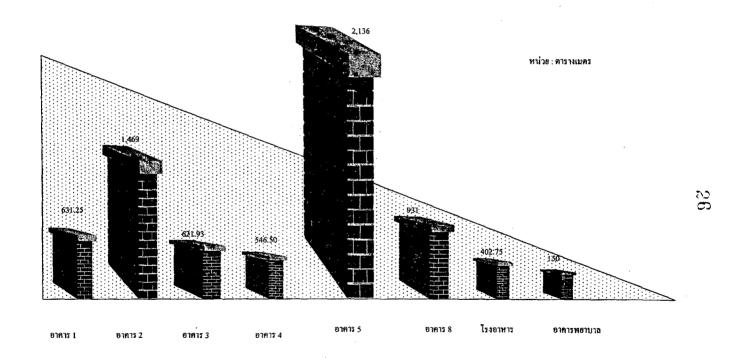


มหาวิทยาลัยศรีนกรินทรวิโรฒ มีอาการเรียนและอาการที่ทำการ 59 หลัง คิดเป็นพื้นที่ 242,770.86 ตารางเมตร จำแนกเป็นอาการที่ประสานมิตร 20 หลัง พื้นที่ 86,284.83 ตารางเมตร โรงเรียนสาธิต (ฝ่ายมัธยม) 8 หลัง พื้นที่ 6,889.03 ตารางเมตร โรงเรียนสาธิต (ฝ่ายประถม) 7 หลัง พื้นที่ 23,983.80 ตารางเมตร โรงเรียนสาธิต ปทุมวัน 5 หลัง พื้นที่ 9,099.20 ตารางเมตร และที่ มศว องครักษ์ 19 หลัง พื้นที่ 116,514 ตารางเมตร

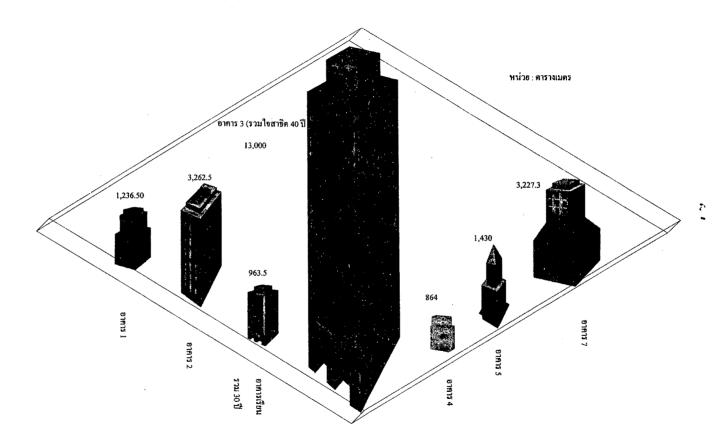
สำหรับสิ่งก่อสร้างได้รับจัดสรรมีจำนวน 17 รายการ โดยแยกเป็นงานก่อสร้างของ มศว ประสานมิตร 1 รายการ งบประมาณ 107,549,000 บาท โรงเรียนสาธิตปทุมวัน 1 รายการ งบ ประมาณ 13,000,000 บาท มศว องกรักษ์ 15 รายการ งบประมาณ 771,288,000 บาท โดยรวม เป็นงบประมาณงานก่อสร้าง 891,837,000 บาท

จำนวนพื้นที่อาคารเรียนและอาคารทำการ มศว ประสานมิตร

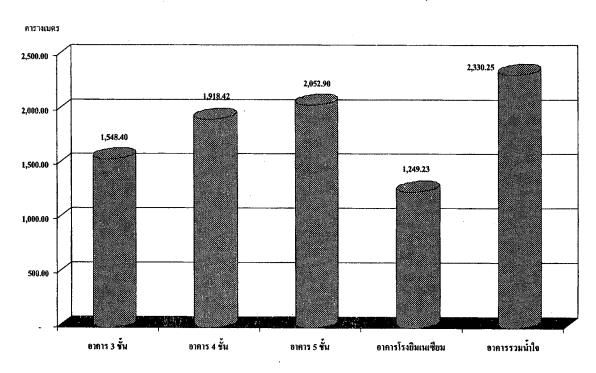




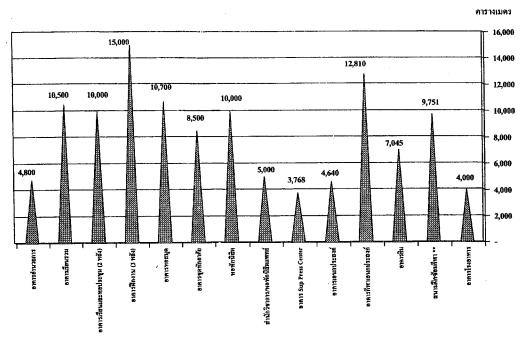
จำนวนพื้นที่อาคารเรียนและอาคารทำการของโรงเรียนสาธิต มศว ประสานมิตร (ฝ่ายประถม)



จำนวนพื้นที่อาการเรียนและอาการทำการของโรงเรียนสาธิตปทุมวัน



แผนภูมิแสดงจำนวนพื้นที่อาการเรียนและอาการทำการของ มศว องกรักษ์



- ** สนามฝึกซ้อมกรีฑาพร้อมอัฒจันทร์
- สนามฝึกซ้อมชิงธนู
- สนามฝึกซ์เอม-แข่งขันขอฟท์บอลพร้อมอัฒจันทร์



ที่ปรึกษา

: นางคัชนีย์ โพคาวัฒนะ

: นายสมพงษ์ สุขีเกตุ

รวบรวม/วิเคราะห์

: นางสาวอุบลวรรณ สินขาว

พื้มพ์/แผนภูมิ

: นางสาวอุบลวรรณ สินขาว

อัดสำเนา/เข้ารูปเล่ม

: นายชัยสุวัฒน์ ว่องไว

แหล่งข้อมูล

- สถิติทางการศึกษา มหาวิทยาลัยศรีนครินทรวิโรฒ

ปีการศึกษา 2542

- รายงานภาวะการหางานทำของบัณฑิต รุ่นปี 2540-2541

มหาวิทยาลัยศรีนครินทรวิโรฒ, 2542

- แผนพัฒนาการศึกษาระดับอุคมศึกษา ฉบับที่ 8

(W.f. 2540 - 2544), 2542

$\sigma \, \sigma \, \sigma \, \sigma \, \sigma \, \sigma \, \sigma$